

معاونت پژوهش، برنامه‌ریزی و سنجش مهارت
دفتر سنجش مهارت و صلاحیت حرفه‌ای

آزمون دانشی (آنلاین-کتبی کاغذی)

خدمات

گروه : فناوری اطلاعات

نام استاندارد: کاربر گرافیک رایانه ای با adobe Illustrator

کد استاندارد: ۷۳۲۱۲۰۵۳۰۰۱۰۰۰۱



۱- در کدام نوع نرم افزار تصاویر ساختار مستقلی دارد و از مجموعه ای از خطوط و منحنی که بر اساس فرمول های ریاضی محاسبه و تعریف می شود؟

الف- برداری

ب- پیکسلی

ج- Raster

د- bitmap

۲- فرمت فایل های ایجاد شده توسط نرم افزار **Illustrator** کدام است؟

الف- CDR

ب- BMP

ج- PSD

د- Ai

۳- کلید میانبر برای ایجاد یک سند کدام گزینه است؟

الف- ctrl+A

ب- ctrl+M

ج- ctrl+N

د- shift+N

۴- جهت دسترسی و تنظیمات ابزار های موجود در نرم افزار از کدام گزینه استفاده می شود؟

الف- Toolbox

ب- Controlbox

ج- Menu bar

د- Status bar

۵- برای نمایش پنل ها از کدام منو استفاده می شود؟

الف- Edit

ب- View

ج- Window

د- Select

۶- در یک مسیر به فاصله بین دو نقطه می گویند.

الف- Segment path

ب- Anchor point

ج- Path

د- Distance

۷ - توسط کدام ابزار می توان یک مسیر دلخواه ترسیم کرد؟

الف- Line Tool

ب- Pen Tool

ج- Type Tool

Hand Tool

۸- نقاطی که سبب اتصال مسیرها به یکدیگر به صورت تند و زاویه دار می شوند چه نام دارند؟

الف Cusp

ب Smooth point

ج Corner Point

د Symmetrical

۹- ابزار **Flare** یک می باشد.

الف -چندضلعی

ب -مسیر بسته

ج -قلم مو

د -شی نورانی

۱۰- برای اضافه کردن نقطه به مسیر از گزینه استفاده می شود.

الف Delete anchor point

ب Convert anchor point

ج Add anchor point

د Fidelity

۱۱- برای ایجاد یک مسیر بسته کدام کلید به کار می رود؟

الف Alt + Ctrl

ب Alt

ج ctrl

د shift

۱۲- برای انتخاب کامل مسیر یا شی از کدام ابزار استفاده می شود؟

الف Magic wand

ب Group Selection Tool

ج Direct Selection Tool

د Selection Tools

۱۳- با انتخاب کدام گزینه از منوی **select** تمامی اشیا یک فایل که دارای ویژگی مشترک هستند به حالت انتخاب

در می آیند؟

الف Same

ب Rotate

ج Reflect

د Bounding Box

۱۴- برای قرار دادن اشیا تحت زاویه مشخص به صورت افقی یا عمودی از استفاده می شود.

الف Distort

ب inverse

ج shear

Moveد

۱۵- کدام پنل برای تغییر مکان، اندازه و چرخش اشیا به کار می رود؟

الف Navigator

ب Transform

ج screen

د Basic

۱۶- کلید میانبر ابزار **Lasso** چیست؟

الف Q

ب L

ج S

د O

۱۷- برای گروه بندی اشکال کدام گزینه صحیح است؟

الف Edit-Group

ب Object-Group

ج Layer-Group

د File-Group

۱۸- کدام پانل برای ساخت جعبه رنگ و استفاده از رنگ های ساخته شده در دفعات بعدی است؟

الف Appearance

ب Fill

ج Swatch

د Color

۱۹- از کدام تکنیک برای ایجاد شبکه تور مانند بر روی شی استفاده می شود؟

الف Stroke

ب Fill

ج Spot

د Mesh

۲۰- توسط کدام ابزار می توان شیب های خطی یا شعاعی بر روی اشیا اعمال کرد؟

الف Gradient Tool

ب Brush Tool

ج Pattern Tool

د Lasso Tool

۲۱- برای ذخیره کردن رنگ در کتابخانه از چه قالبی استفاده می شود؟

الف Color

ب ASE

ج Ai

د bmp

۲۲- برای ایجاد اعوجاج و پیچ و تاب در متن از کدام گزینه استفاده می شود؟

الف Touch point Tool

ب Area Type Tool

ج Artistic text

د Make Envelope

۲۳- به منظور استفاده از غلط گیر املایی در متون انگلیسی گزینه **Check Spelling** را از منوی

انتخاب می کنیم.

الف file

ب Edit

ج Type

د object

۲۴- روش اصلی وارد کردن فرمت های مختلف به داخل اسناد.....

الف Replace

ب Place

ج Import

د Link

۲۵- کدام جلوه برای درج سایه داخلی استفاده می شود؟

الف Drop shadow

ب Rasterize

ج Feather

د Pucker&Bloat

۲۶- از کدام پانل برای مسیریابی تصویر پیکسلی استفاده می شود؟

الف Apperance

ب Roughen

ج Image Trace

د Info

۲۷- در کدام روش سه بعدی سازی در نتیجه دوران یا دور زدن شی حول یک محور صورت می گیرد؟

الف Extrude&Bevel

ب Convert

ج Rotation

د Revolve

۲۸- کدام ابزار برای نمونه گیری رنگ بکار می رود؟

الف Spray tool

ب Eye dropper

ج mesh tool

د Blend tool

۲۹- دستیابی به اطلاعات فایل های لینک شده از مهم ترین ویژگی های کدام پالت می باشد؟

الف LINKS

ب GRADIENT

ج BRUSH

د COLOR

۳۰- ابزار **SPIRAL TOOLS** برای رسم کدام شکل می باشد؟

الف -رسم خطوط مختلف

ب -رسم بیضی

ج -رسم شکل حلزون

د -رسم کمان

۳۱- برای محافظت از تصویر و ویرایش بخشی از تصویر از چه تکنیکی استفاده می شود؟

الف Opacity

ب Isolate

ج Transparency

د Mask

۳۲- برای ایجاد **clipping Mask** از چه منویی استفاده کرد؟

الف Object

ب Symbol Sizer

ج intersect

د Gradient

۳۳- به ویژگی ها و خصوصیات از پیش تعریف شده که در قالب کتابخانه ای وجود دارند اطلاق می شود.

الف Library

ب Graphic Style

ج Opcity Mask

د Group

۳۴- کلید میانبر پالت لایه چیست ؟

الف F1

ب F5

ج F7

د F2

۳۵- نماد زنجیر بر روی سیمبل به چه معناست؟

الف -غیر قابل حذف

ب -غیر قابل لود کردن

ج -غیر قابل دخیره سازی

د -غیر قابل ویرایش

۳۶- برای کم کردن سایز نمادها از استفاده می کنیم.

الف Alt

ب Alt+Shift

ج Shift

د Ctrl

۳۷- به منظور رسم نمودار دایره ای از کدام ابزار استفاده می کنیم؟

الف Area Graph

ب Line Graph

ج Pie Graph

د bar Graph

۳۸- در نرم افزار **Illustrator** ، حیط کاری بطور پیش فرض روی کدام گزینه تنظیم شده است؟

الف Automate

ب Tracing

ج Essentials

د Painting

۳۹- برای تولید خروجی از نرم افزار از کدام منو استفاده می شود؟

الف File/save as

ب Ctrl+s

ج File/Export

د File/save

۴۰- گرافیست حرفه ای کدام ویژگی زیر را برای کسب و کار ندارد؟

الف -مهارت در طراحی

ب -مهارت های ارتباطی،هنری و تصویرسازی

ج -داشتن سرمایه زیاد

د -ایده های نو

۴۱- کدام نرم افزار زیر مختص کار با تصاویر پیکسلی است؟

الف - Photoshop

ب - Illustrator

ج - Freehand

د - CorelDraw

۴۲- کدامیک از پروفایل های پنجره **New** برای ایجاد اسناد مانیتوری به کار می رود؟

الف Device

ب Print

ج Video &Film

د Basic RGB

۴۳- کدام فرمت برای توصیف گرافیک ۲ بعدی و برنامه های گرافیکی در **XML** است؟

الف Ai

ب IIS

ج SVG

د EPS

۴۴- برای انجام عملیات روی صفحات و مدیریت آنها (نمایش صفحه-ایجاد، حذف و جابجایی) در **Illustrator** از

چه پنلی استفاده می شود؟

الف Workspace

ب Artboard

ج Stage

د sheet

۴۵- ابزار **MeasureTool** اطلاعات اندازه گیری را در کدام پنل نمایش می دهد؟

الف Navigation

ب Color

ج Info

د Measure

۴۶- از کدام پالت برای مدیریت مسیرها استفاده می شود؟

الف Path

ب History

ج Laye

د Channelr

۴۷- برای تغییر حالت مسیر از گزینه استفاده می شود.

الف Delete anchor point

ب Convert anchor point

ج Add anchor point

د Fidelity

۴۸- در هنگام استفاده از **Shape Builder** با نگه داشتن کدام کلید مسیرها حذف خواهد شد؟

الف Alt + Ctrl

ب Ctrl

ج Alt

د shift

۴۹- با کدام گزینه میزان دقت ابزار در هنگام ترسیمات تعیین می شود؟

الف Keep selected

ب Fill

ج Smoothness

د Fidelity

۵۰- برای تنظیم چندضلعی های ستاره ای از کدام ابزار استفاده می شود؟

الف Rounded rectangle

ب Polygon Tool

ج Star Tool

د-Elips Tool51

۵۱- به نقاطی که دستگیره های آن حالت نامتقارن دارند (غیر الاکلنگی)..... گویند.

الف Smooth

ب Cusp

ج Symmetrical

د Segment

۵۲- برای انتخاب نقاط لنگری تشکیل دهنده یک مسیر و دستگیره های آن از کدام گزینه استفاده می شود؟

الف Magic wand

ب Group Selection Tool

ج Selection Tool

د Selection Tool Direct

۵۳- برای قرینه سازی شکل از استفاده می شود.

الف Reflect

ب Rotate

ج Move

د Bounding Box

۵۴- برای بازبانی ناحیه انتخابی قبلی کدام گزینه مناسب است؟

الف Similar

ب Deselect

ج Reselect

د Inverse

۵۵- برای انتقال شی انتخاب شده به لایه جاری یا فعال از کدام گزینه انتخاب می شود؟

الف Send to back

ب Send to current Layer

ج Bring Forward

د Bring Backward

۵۶- برای کج کردن و تغییر شکل اشیا از استفاده می شود.

الف Distort

ب Opacity

ج Move

د shear

۵۷- دستور **Flatten image** چه کاری انجام می دهد؟

الف -لایه فعال را با لایه زیرین ادغام می کند

ب -تمام لایه ها را به صورت یک لایه در می آورد.

ج - فقط لایه هایی که دیده می شود را ادغام می کند.

د - لایه های انتخابی را ادغام می کند.

۵۸- کدامیک از کاربرد های براش ها نیست؟

الف - رنگ آمیزی

ب - نقاشی کردن

ج - تقلید خطاطی و خوشنویسی

د - ایجاد حاشیه

۵۹- کدام مد رنگی محدوده رنگی استاندارد وب را نمایش می دهد؟

الف GrayScale

ب RGB

ج CMYk

د Web safe RGB

۶۰- برای ایجاد شیب رنگی شعاعی از کدام گزینه استفاده می شود؟

الف Type/Redial

ب Type/Linear

ج Type/Diamond

د Type/Reflect

۶۱- به چند روش می توان بر روی شی **Mesh** ایجاد کرد؟

الف - ۳

ب - ۲

ج - ۱

د - ۴

۶۲- در هنگام تایپ برای تنظیم خصوصیات خط انتخاب شده از کدام گزینه استفاده کنیم؟

الف option

ب stroke

ج opacity

د Character

۶۳- برای قرار دادن متن روی مسیر مورد نظر متن به مسیر

الف Type/Paragraph

ب Type/Create outline

ج Type/Type on path tool

د Create outline Type

۶۴- جلوه تغییر شکل به صورت برآمدگی و جمع شدگی کدام گزینه است ؟

الف Drop shadow

ب Pucker&Bloat

ج Feather

د Rasterize

۶۵- جلوه تبدیل شکل برداری به پیکسلی.....

الف Rasterize

ب Inner Glow

ج Revolve

د Roughen

۶۶- ایجاد جلوه نور بیرونی کدام گزینه است؟

الف Rasterize

ب Inner Shadow

ج Outer Glow

د Warp

۶۷- در هنگام استفاده از جلوه **D3** برای تغییر در عمق یک شیء گزینه را افزایش می دهیم.

الف Height

ب Bevel

ج surface

د depth

۶۸- هنگام استفاده از جلوه **D3** مقدار پرسپکتیو در چه بازه ای قابل تغییر است؟

الف - صفر تا ۱۸۰ درجه

ب - صفر تا ۱۶۰ درجه

ج - صفر تا ۱۰۰ درجه

د - صفر تا ۳۶۰ درجه

۶۹- برای قرار دادن سمبل روی وجوه مختلف یک مکعب از کدام گزینه پنجره **D3** استفاده می کنیم؟

الف Map Art

ب More Option

ج Bevel

د Cap

۷۰- به منظور یکپارچه کردن دو شکل ترسیم شده در **Art board** از کدام گزینه استفاده کنیم؟

الف Minus

ب Trim

ج Unite

د Exclude

۷۱- برای تغییر دادن مقدار شفافیت یک شیء گزینه را کم یا زیاد می کنیم.

الف Contrast

ب Hue

ج Saturation

د Opacity

۷۲- برای اینکه شیء انتخاب شده در بالاترین لایه قرار گیرد از گزینه استفاده می کنیم.

الف Arrange/ Bring to Front

ب Arrange/ Send to back

ج Transform/ Send to back

د Transform/ Bring to Front

۷۳- کدام نوع ماسک تحت تاثیر درجات مختلف خاکستری قرار می گیرد؟

الف Clipping mask

ب Opacity mask

ج Gradient mask

د Layer mask

۷۴- برای مرتب سازی لایه ها از کدام دستور استفاده می شود؟

الف Preview

ب Lock

ج Arrange

د Opacity

۷۵- ابزار **SYMBOL SPRAYER** از کدام منو قابل فعال شدن هستند؟

الف FILE

ب EDIT

ج VIEW

د-WINDOW76

۷۶- از کدام پنل برای نگهداری نمادهای گرافیکی ، و پلی ارتباطی برای دسترسی به نمادهای موجود در کتابخانه

استفاده می شود؟

الف Symbol

ب Layer

ج Control

د Pattern

۷۷- برای اینکه تغییرات اعمال شده فقط روی سیمبل مورد نظر باشد و روی سایر نمونه ها تغییری ایجاد نکند

.....

الف - دو بار کلیک روی سیمبل و ورود به حالت ایزوله

ب - از پنل سیمبل نماد زنجیر را غیر فعال می کنیم.

ج - قبل از رفتن به حالت ایزوله روی نمونه کلیک راست و گزینه Break Link to symbol را انتخاب می کنیم.

د - روی دکمه برگشت کلیک می کنیم.

۷۸- برای وارد کردن یک عکس با فرمت **JPG** به **Art board** کدام مسیر درست است؟

الف object/ place

ب Edit/ place

ج File/ place

د object/ Arrange/ place

۷۹- کدام تکنیک زیر تصاویر را به قطعات مورد نظر تقسیم کرده تا قطعات تصویر سریعتر از کل تصویر بارگذاری شوند؟

الف - تکنیک Grouping

ب - تکنیک Clipping mask

ج - تکنیک برش تصاویر یا Slicing

د - تکنیک Guide

۸۰- در حیطه ها و تخصص های طراحی گرافیک کدام گزینه صحیح نیست؟

الف - ارتباط بصری - تخیل و خلاقیت

ب - گرافیک محیطی

ج - برنامه نویسی

د - تصویر سازی

۸۱- تعیین کیفیت یا تفکیک پذیری صفحات در اسناد با ساختار پیکسلی از کدام گزینه استفاده می شود؟

الف Raster effect

ب Color mode

ج Preview mode

د Navigation

۸۲- نرم افزار **Illustrator** بر مبنای گرافیک طراحی شده است.

الف Pixle

ب Bitmap

ج Raster

د Vector

۸۳- کلید میانبر برای باز کردن یک سند کدام گزینه است؟

الف ctrl+A

ب ctrl+M

ج ctrl+O

د shift+N

۸۴- کلید میانبر ابزار **Selection Tool** چیست؟

الف M

ب V

ج O

د Y

۸۵- Toolbox چیست؟

الف - نوار حالت

ب - نوار منو

ج - جعبه ابزار

د - پالت متحرک یا شناور

۸۶- برای رنگ آمیزی اشکال بر پایه Face , Edge از کدام گزینه استفاده می کنیم؟

الف - Live paint Bucket

ب - Flare

ج - Fill

د - Storke

-۸۷ میزان نرم شدن و انحناى اعمال شده در هنگام استفاده از ابزار ترسیمات با کدام گزینه تعیین می شود؟

الف - Keep selected

ب - Smoothness

ج - Fill

د - Fidelity

-۸۸ برای بازیابی مسیرهای اولیه و اشیا ترکیبی از استفاده می شود.

الف - Shape Builder

ب - ellipse tool

ج - Release

د - Path Finder

-۸۹ برای حذف نقطه از مسیر از کدام گزینه استفاده می شود؟

الف - Convert anchor point

ب - Fidelity

ج - Add anchor point

د - Delete anchor point

-۹۰ برای رسم چندضلعی از کدام ابزار استفاده می شود؟

الف - Rounded rectangle

ب - Star Tool

ج - Polygon Tool

د - Elips Tool

-۹۱ کدام گزینه برای ترکیب یا تجزیه مسیرها به کار می رود؟

الف - Segment

ب - Compound Path

ج - Smooth point

د - Corner Point

-۹۲ برای اقدام به انتخاب محدوده های رنگی مشابه کدام گزینه مناسب است ؟

الف - Selection Tool

ب - Group Selection Tool

ج - Direct Selection Tool

د - Magic wand

-۹۳ برای تنظیم شفافیت لایه از کدام گزینه استفاده می شود؟

الف - Opacity

ب - Rotate

ج - Reflect

د - Bounding Box

۹۴- برای تغییر اندازه اشیا از کدام گزینه استفاده می شود؟

الف - Move

ب - Shear

ج - Scale

د - Same

۹۵- برای معکوس کردن انتخاب از کدام گزینه استفاده می شود؟

الف - Group

ب - inverse

ج - Lasso

د - Deselect

۹۶- برای انتقال شی انتخاب شده به لایه زیرین از کدام گزینه انتخاب می شود؟

الف - Send to back

ب - Send to current Layer

ج - Bring Forward

د - Bring Backward

۹۷- با کدام دستور لایه های انتخابی ادغام می شود؟

الف - Merge layer

ب - Merge selected

ج - Visible

د - Flatten image

۹۸- برای ایجاد بافت عددی و منظم از کدام گزینه استفاده می شود؟

الف - Flat

ب - Edge

ج - Regular Mesh

د - Irregular Mesh

۹۹- عناصری که با تکرار و ریتم سطح یا رویه یک شکل را پر می کنند؟

الف - Spot

ب - Appearance

ج - Swatch

د - Pattern

۱۰۰- در مد رنگی HSB کاراکتر S به چه معناست؟

الف - اشباع رنگ

ب - خلوص رنگ

ج - تیرگی رنگ

د - روشنایی رنگ

۱۰۱- برای ایجاد شیب رنگی خطی از کدام گزینه استفاده می شود؟

الف Type/Redial -

ب Type/Linear -

ج Type/Diamond -

د Type/Reflect -

۱۰۲- گزینه LEADING کدام عمل زیر را انجام می دهد؟

الف -فاصله بین حروف را کاهش می دهد

ب -متن را در حاشیه ی شکل قرار می دهد

ج -نوع FONT و اندازه آن تغییر می کند

د -فاصله بین سطرهاى متن را افزایش می دهد

۱۰۳- توسط کدام گزینه می توان متن را به صورت عمودی نوشت؟

الف TYPE ONE PATH -

ب AREA TYPE -

ج OVERTICAL TYPE -

د PARAGRAPH -

۱۰۴- کدام جلوه موجب به هم ریختگی و تغییر شکل اشیاء می شود؟

الف Rasterize -

ب Warp -

ج Convert to shape -

د Rotation -

۱۰۵- کدام جلوه شی را بصورت دندانه دار و ناهموار تبدیل می کند؟

الف Roughen -

ب Extrude -

ج Image Trace -

د Bevel -

۱۰۶- برای اضافه کردن جلوه بر روی اشیا از کدام گزینه را انتخاب می کنیم ؟

الف Measure -

ب Info -

ج Apperance/ Add new Effect -

د Paragraph -

۱۰۷- برای ایجاد کردن یک استوانه با استفاده از یک مستطیل کدام گزینه منوی Effect را به کار ببریم؟

الف D/ Extrude & Bevel -

ب D/ Rotate -

ج D/ iverse -

د D/ Revolve -

۱۰۸- برای ویرایش و تغییرات در تصاویر D۳ از چه پالتی استفاده می کنیم؟

الف Distort -

ب Appearance -

ج Expand -

د Attributes -

- ۱۰۹ برای چرخش و تغییر جهت دادن سیمبلهایی که توسط اسپری رسم شده اند از کدام ابزار استفاده می شود؟

الف Symbol Spin tool -

ب Symbol Satin tool -

ج Symbol Style tool -

د Symbol Shift tool -

- ۱۱۰ برای اینکه عناصر از حالت قفل شده خارج شوند مسیر زیر را دنبال می کنیم؟

الف object/lock -

ب object/ ungroup -

ج object/ unlock -

د object/group -

New Sublayer - ۱۱۱ برای اعمال چه گزینه در قسمت لایه ها می باشد ؟

الف - برای حذف لایه

ب - برای ایجاد نام لایه

ج - برای ایجاد یک لایه جدید

د - برای ایجاد یک زیر لایه

- ۱۱۲ برای اجرای Clipping Mask

الف Ctrl+7 -

ب Ctrl+5 -

ج Ctrl+3 -

د Ctrl+9 -

- ۱۱۳ با انتخاب کدام گزینه می توان شفافیت تصاویر قرار گرفته در لایه را تعیین نمود؟

الف Transparent -

ب Dim image to -

ج Lock -

د Show -

- ۱۱۴ برای کپی یا نسخه برداری از لایه کدام گزینه استفاده می شود؟

الف New Layer -

ب Arrange -

ج Duplicate -

د Delete Layer -

- ۱۱۵ برای ایجاد اندازه های تصادفی و نا منظم از چه ابزاری می توان استفاده کرد؟

الف Object -

ب Gradient -

ج intersect -

د - Symbol Sizer tool

۱۱۶- شکل روبرو نشانگر کدام یک از ابزار های زیر است؟



الف symbol

ب stroke

ج layers

د Din

۱۱۷- کدام گزینه از ابزار SYMBOL شکل ها را کم رنگ تر و شفافیت آن ها را کم می کند؟

الف SYMBOL STAIN

ب SYMBOL SPRINNER

ج SYMBOL SCREENER

د SYMBOL SPRAY

۱۱۸- برای گرفتن خروجی فایل از چه فرمانی استفاده می کنیم؟

الف Save

ب Save as

ج Export

د Save in

۱۱۹- کدام فرمت تصویر برای استفاده در وب مناسب است؟

الف Bmp

ب psd

ج Png

د Swf

۱۲۰- کدام تکنیک زیر برای راه اندازی یک کسب و کار ضروری است؟

الف - رشد و نگرش کارآفرینانه

ب - یادگیری حرفه ای یک کسب و کار

ج - داشتن سرمایه به میزان لازم

د - به دنبال یک همکار یا شریک قابل اعتماد باشید.

۱۲۱- برای نصب برنامه illustrator حداقل سرعت پردازنده چقدر است؟

الف - ۱,۸ مگا هرتز

ب - ۱,۸ گیگا هرتز

ج - ۵۱۲ مگا بایت

د - ۵۱۲ مگا هرتز

۱۲۲- کدام گزینه درنوار دستورات قرار گرفته ونحوه مرتب سازی پنجره ها را مشخص می نماید؟

الف float all windows

ب arrange windows

ج documents -

د arrange -

۱۲۳- برای وارد کردن اسناد به محیط Illustrator کدام گزینه استفاده می شود ؟

الف Import -

ب Place -

ج Open -

د Export -

۱۲۴- برای تغییر نوع ابزار انتخاب شده در یک گروه از ابزار های جعبه ابزار کدام کلید ها به کار می رود؟

الف alt+Click -

ب shift+Click -

ج double Click -

د Alt + کلید میانبر ابزار

۱۲۵- برای نمایش پنل ها از کدام منو استفاده می کنیم؟

الف Edit -

ب view -

ج window -

د select -

۱۲۶- کلید میان بر دستور Open کدام است؟

الف Ctrl+o -

ب Alt+P -

ج Alt+O -

د Ctrl+p -

۱۲۷- اساس کار با تصاویر Bitmap چیست؟

الف - پیکسل

ب - بردار

ج - منحنی

د - هر سه مورد

۱۲۸- کدام یک از پرو فایل های زیر در پنجره New برای ایجاد اسناد مانیتوری بکار می رود؟

الف print -

ب Device -

ج Video and Film -

د Basic RGB -

۱۲۹- فرمت پیش فرض فایل های Illustrator چیست؟

الف AI -

ب SVG -

ج EPS -

د ILS -

۱۳۰- این فرمت زبانی برای توصیف گرافیک ۲ بعدی و برنامه های گرافیکی در XML است.

الف - EPS

ب - SVG

ج - TIF

د - JPG

۱۳۱- کلید میانبر Save As کدام است؟

الف - Ctrl+S

ب - Shift+Ctrl+S

ج - Alt+S

د - Ctrl+Alt+P

۱۳۲- فضای کاری پیش فرض نرم افزار کدام است؟

الف - Automation

ب - Essentials

ج - Layout

د - Select

۱۳۳- گزینه work space در کدام منو قرار دارد؟

الف - Edit

ب - View

ج - window

د - Select

۱۳۴- ابزار Measure Tool اطلاعات اندازه گیری را در کدام پنل نمایش می دهد؟

الف - Navigator

ب - Measure

ج - Info

د - Color

۱۳۵- میانبر نمایش یا مخفی کردن نقاط راهنما Grid چیست؟

الف - Ctrl+G

ب - Shift+ Ctrl+G

ج - Ctrl+;

د - Ctrl+“

۱۳۶- برای استفاده از خطوط راهنمای هوشمند کدام گزینه باید غیر فعال باشد؟

الف - Snap

ب - Snap to Guides

ج - Snap to Grid

د - نیاز به غیر فعال کردن گزینه ای نیست.

۱۳۷- با کدام یک از دستورات زیر می توان برای خط یک مسیر یک رنگ دلخواه را تعیین کرد؟

الف - Fill Path

ب - Stroke Path

ج - clipping path

د - save path

- ۱۳۸ توسط کدام ابزار می توان یک مسیر دلخواه ترسیم کرد؟

الف - line tool

ب - type tool

ج - pen tool

د - hand tool

- ۱۳۹ از کدام پالت برای مدیریت مسیر ها استفاده می شود؟

الف - History

ب - Layer

ج - path

د - Appearance

- ۱۴۰ با استفاده از کدام یک از ابزارهای زیر تعداد گره های موجود بر روی یک مسیر را افزایش می دهد؟

الف - freefrom pen

ب - delete anchor point

ج - add anchor point

د - direct selection

- ۱۴۱ در یک مسیر به فاصله بین هر دو نقطه.....می گویند.

الف - anchor point

ب - segment path

ج - path

د - distance

- ۱۴۲ برای ایجاد یک مسیر بسته کدام کلید به کار می رود؟

الف - shift

ب - ctrl

ج - alt

د - دابل کلیک روی انتهای مسیر

- ۱۴۳ نقاطی که سبب اتصال مسیرها به یکدیگر به صورت تند وزاویه دار می شوند چه نام دارند ؟

الف - cusp

ب - symmetrical

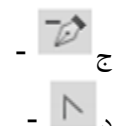
ج - smooth point

د - corner point

- ۱۴۴ کدام ابزار جهت تغییر حالت نقاط لنگری در مسیر استفاده می شود ؟

الف - 

ب - 



۱۴۵- برای تغییر مد رنگی در پالت رنگ color کدام گزینه درست است ؟

الف Double click -

ب shift+click -

ج Alt+shift -

د ctrl+m -

۱۴۶- در هنگام استفاده از ابزار flare دکمه های جهتی چه عملی انجام می دهند ؟

الف - کم یا زیاد کردن اشعه ها

ب - کم یا زیاد کردن حلقه ها

ج - جابجایی هاله نورانی

د - کوچک یا بزرگ کردن هاله نورانی

۱۴۷- کلید میانبر برای دستور make کدام است ؟

الف ctrl+m -

ب ctrl+x -

ج Alt+ctrl+x -

د Alt+ctrl+m -

۱۴۸- کدام گزینه برای ترکیب یا تجزیه مسیر ها به کار می رود ؟

الف path finder -

ب compound path -

ج shape builder -

د live paint bucket -

۱۴۹- کلید میانبر برای نمایش یا پنهان کردن پالت Brush کدام است ؟

الف f5 -

ب f7 -

ج alt +b -

د ctrl+b -

۱۵۰- کلید میانبر دستور show bounding box کدام است و این دستور در کدام منو قرار دارد ؟

الف shift+ctrl+s - منوی window

ب shift +ctrl+b - منوی window

ج shift+ctrl+s - منوی view

د shift+crtl+b - منوی view

۱۵۱- برای فعال کردن ابزار selection در هنگام کار با سایر ابزارها کدام کلیک را نگه می دارید ؟

الف alt -

ب ctrl -

ج shift -

د - ctrl+alt

- ۱۵۲ کدام ابزار بر اساس تشبیه رنگی اشیا را انتخاب می کند؟

الف - selection

ب - Group selection

ج - Lasso

د - magic wand

- ۱۵۳ کلید میانبر ابزار Lasso چیست؟

الف - L

ب - S

ج - Q

د - O

- ۱۵۴ کدام دستور برای بازپایی ناحیه انتخاب قبلی استفاده می شود؟

الف - deselect

ب - reselect

ج - inverse

د - Move

- ۱۵۵ برای تغییر اندازه شیء نسبت به مرکز کدام کلید را نگه می دارید؟

الف - alt

ب - ctrl

ج - shift

د - ctrl+alt

- ۱۵۶ کدام دستور برای قرینه سازی شیء به کار می رود؟

الف - Rotate

ب - scale

ج - Reflect

د - inverse

- ۱۵۷ کدام دستور نادرست است؟

الف - دستور Each transform کلیه عملیات تغییر شکل شیء را به طور همزمان انجام می دهد.

ب - دستور transform again عمل تغییر شکل را به حالت قبل بر می گرداند.

ج - دستور Move می تواند شیء را ویرایش کند.

د - free transform - کلیه عملیات تغییر شکل شیء را به طور همزمان انجام می دهد.

- ۱۵۸ توسط کدام گزینه می توان اشیاء را گروه کرد؟

الف - Object / Group

ب - New Layer

ج - Edit / Group

د - Nested Group

- ۱۵۹ دستور Flatten Atrwork در منوی پنل Layer چه کاری انجام می دهد؟

الف - لایه فعال را به لایه زیرین ادغام می نماید.

ب - لایه فعال را با لایه روی آن ادغام می نماید.

ج - تمام لایه ها را بصورت یک لایه در می آورد.

د - فقط لایه هایی که دیده می شوند را با هم ادغام می نماید.

-۱۶۰ وجود ایکن چشم در کنار لایه نشانه چیست ؟

الف - اتصال لایه

ب - گروه شدن لایه

ج - فعال بودن لایه

د - نمایش لایه

-۱۶۱ لایه فعال لایه ای است که

الف - بر روی سایر لایه ها قرار دارد.

ب - در کنار آن یک نماد چشم قرار دارد.

ج - در کنار آن نماد دو دایره وجود دارد.

د - در کنار آن یک نماد زنجیر وجود دارد.

-۱۶۲ با اجرای کدام یک از دستورات زیر لایه های انتخابی ادغام می شود ؟

الف Merge Layer -

ب Merge Linked -

ج Merge Selected -

د Flatten Image -

-۱۶۳ کدام یک از گزینه های زیر شیء انتخابی را یک سطح به جلو انتقال می دهد؟

الف Bring to front -

ب Bring forward -

ج Send backward -

د Send to back -

-۱۶۴ کلید میانبر برای پنل لایه ها چیست؟

الف F5 -

ب F6 -

ج F7 -

د Ctrl+L -

-۱۶۵ اگر لایه انتخابی را بر روی آیکن Create New Layer در پنل لایه ها درگ نماییم چه اتفاقی خواهد افتاد؟

الف - یک لایه جدید ایجاد می شود.

ب - یک لایه کپی از لایه انتخابی ایجاد می شود.

ج - لایه انتخابی به یک لایه جدید منتقل می شود .

د - هیچ اتفاقی نمی افتد.

-۱۶۶ دستور Object/Arrange/Send to current layer چه عملی انجام می دهد؟

الف - انتقال شیء به لایه جدید

ب - انتقال شیء به لایه جاری

ج - انتقال لایه انتخابی به لایه جاری

د - ادغام لایه انتخابی با لایه جدید

-۱۶۷ نام رنگ با مشخص می شود؟

الف - انعکاس طول موج نوری

ب - ته رنگ

ج - فام

د - هر سه مورد

-۱۶۸ کدام گزینه نادرست است؟

الف - فواصل مدل رنگی RGB بزرگ تر از مدل CMYK است.

ب - محدوده رنگی (Gamut) مدل RGB بزرگ تر از CMYK است.

ج - در مدل رنگی RGB اگر مقادیر هر سه رنگ برابر با ۲۵۵ قرار داده شود رنگ سیاه خالص به وجود می آید.

د - در مدل رنگی HSB از یک چرخه رنگ استفاده می شود که دارای مقادیر ۰ تا ۳۶۰ درجه است.

-۱۶۹ کلید میانبر برای نمایش یا مخفی کردن پنل COLOR کدام است؟

الف F5 -

ب F6 -

ج F7 -

د CTRL+C -

-۱۷۰ پسوند فایل کتابخانه ای برای گروه های رنگ اختصاصی کاربر کدام است؟

الف AES -

ب ASE -

ج ASI -

د AIS -

-۱۷۱ با استفاده از دستور در منوی OBJECT می توان تعداد سطوح رنگی را در گرادیان تعیین کرد؟

الف Extract -

ب Expand -

ج Radial -

د liner -

-۱۷۲ به ناحیه بین هر چهار Mesh Point اصطلاحا گفته می شود که دارای ویژگی رنگ پذیری است؟

الف Mesh Patch -

ب Anchor Point -

ج Mesh Line -

د Anchor Patch -

-۱۷۳ در پنجره Creat Object Mesh و در بخش Appeatance کدام گزینه درست است؟

الف - گزینه Flat رنگ شیء را به صورت یکدست و یکنواخت نمایش می دهد.

ب - گزینه TO Center رنگ اصلی شیء را بتدریج در مرکز به رنگ سفید تبدیل می کند.

ج - گزینه TO center رنگ اصلی شیء را نبتدریج در مرکز به رنگ سفید تبدیل می کند.

د - هر سه مورد

۱۷۴- در پنل Transparency گزینه Blending Mode برای چه منظور استفاده می شود؟

الف - میزان شفافیت رنگ شیء

ب - مد آمیختگی

ج - طیف رنگی

د - شبکه بندی شیء

۱۷۵- برای تغییر اندازه بافت از پنجره تنظیمات کدام ابزار استفاده می شود؟

الف - Scale -

ب - Transform -

ج - Selection -

د - Direct Selection -

۱۷۶- یک خط عمودی یا افقی از متن که از نقطه ی کلیک شروع شده و تا قسمتی که کاراکترهای متنی ادامه دارند گسترش می

یابد نام دارد؟

الف - Point Type -

ب - Artistic Text -

ج - Graphic Text -

د - Point Type - و Artistic Text

۱۷۷- کلید میانبر برای نمایش یا عدم نمایش پنل Character کدام است؟

الف - F5 -

ب - F4 -

ج - CTRL+T -

د - CTRL+C -

۱۷۸- کدام فضای کاری Work Space مربوط به متون می باشد.

الف - Paragraph -

ب - Character -

ج - Type -

د - Typography -

۱۷۹- از نمادها برای خروجی های استفاده می شود.

الف - FLA و swf

ب - SWF و SVG

ج - JPG و PNG

د - SVG و PNG

۱۸۰- به نمادهای گرافیکی که از کتابخانه ، بر روی ArtBoard قرار گرفته و در قسمت های پروژه مورد استفاده قرار می گیرند

اصطلاحا می گوئیم.

الف - Symbol -

ب - Instance -

ج - نماد

د - هر سه مورد

۱۸۱- برای فعال کردن پنل symbol از کلیدهای ترکیبی استفاده می کنیم.

الف F11 -

ب F8 -

ج Shift+Ctrl+F11 -

د Shift+Ctrl+F8 -

۱۸۲- کدام یک از راه های زیر برای ایجاد یک نماد جدید به کار می رود؟

الف - عنصر انتخاب شده را به پنل Symbol

ب - روی آیکن درپایین پنل symbol کلیک کنید.

ج - از منوی پنل symbol گزینه New symbol را انتخاب کنید.

د - هر سه مورد

۱۸۳- گزینه Registration در پنجره symbol Option برای چه منظور استفاده می شود.

الف - برای تعیین نام نماد

ب - برای تعیین نوع نماد

ج - برای تعیین نقطه ثقل نماد

د - برای ارتباط نمادها

۱۸۴- مهم ترین ویژگی کار با نمادها کدام است؟

الف - خاصیت تکرار پذیری

ب - کاهش حجم فایل

ج - قابلیت اعمال ویژگی ها به نمادها

د - هر سه مورد

۱۸۵- کدامیک از پنل های زیر برای اعمال و مدیریت جلوه های ظاهری مورد استفاده قرار می گیرد؟

الف Appearance -

ب symbol -

ج Transparency -

د Effect -

۱۸۶- کدام گزینه برای فعال کردن پنل Appearance استفاده می شود؟

الف F6 -

ب Ctrl+F6 -

ج Shift+F6 -

د Ctrl+Shift+F6 -

۱۸۷- برای مشاهده نوع تصاویر وارد شده در یک سند به لحاظ وابستگی و غیر وابستگی از کدام پنل استفاده می کنید؟

الف Appearance -

ب Link -

ج Layer -

د Transparency -

۱۸۸- دستور یک روش اصلی وارد کردن فرمت های مختلف فایل ها شامل گرافیکی ، تصویری ، متنی ، ترسیمی و ... به

داخل اسناد نرم افزار Illustrator است.

- الف Link -
- ب Embed -
- ج Place -
- د Insert -

۱۸۹- برای ایجاد ماسک بعد از انتخاب شکل Clipping Mask و شیء مورد نظر چه عملی انجام می دهید؟

- الف Object | Clipping Mask -
- ب Object | Make -
- ج CTRL+7 -
- د CTRL+8 -

۱۹۰- جلوه های برداری دارای خاصیت و جلوه های پیکسلی دارای خاصیت می باشند.

- الف - غیر مخرب و غیر قابل ویرایش و حذف مخرب و قابل ویرایش و حذف
- ب - غیر مخرب و قابل ویرایش و حذف مخرب و غیر قابل ویرایش و حذف
- ج - مخرب و قابل ویرایش و حذف غیر مخرب و غیر قابل ویرایش و حذف
- د - مخرب و غیر قابل ویرایش و حذف غیر مخرب و قابل ویرایش و حذف

۱۹۱- در کدام روش ، عمل سه بعدی سازی در نتیجه دوران یا دور زدن شیء حول یک محور صورت می گیرد؟

- الف Extrude And Bevel -
- ب Revolve -
- ج Rotation -
- د Round -

۱۹۲- با استفاده از دکمه امکان قرار دادن یک نماد گرافیکی (Symbol) بر روی هر یک از سطوح تشکیل دهنده شیء

سه بعدی وجود دارد.

- الف Surface -
- ب Shading -
- ج Blend -
- د Map Art -

۱۹۳- توسط کدام جلوه می توان قطعه مسیره های تشکیل دهنده یک شیء را بصورت دندانه دار و ناهموار درآورد؟

- الف Rasterize -
- ب Roughen -
- ج Pucker -
- د Bloat -

۱۹۴- کدام یک از جلوه های گروه Stylize به معنی جلوه سایه داخلی است؟

- الف Feather -
- ب Inner Glow -
- ج Outer Glow -
- د Drop Shadow -

۱۹۵- برای نمایش حجم فایل و تخمین مدت زمان دانلود فایل برای یک گرافیک وب از چه دستوری استفاده کرد ؟

- الف status -

ب- information

ج- New from template

د- Save for web

-۱۹۶ کدام یک از فرمت های زیر برای صفحات وب مناسب می باشند ؟

الف- Gif

ب- PNG

ج- JPG

د - هر سه مورد

-۱۹۷ فرمت قابلیت پشتیبانی ۶ میلیون رنگ را دارد و مناسب برای ارسال عکس و تصاویری است که تناژ رنگ های تدریجی

در آنها وجود دارد ؟

الف- GIF

ب- PNG

ج- JPG

د- SWF

-۱۹۸ فایل های که با فرمت ایجاد می شوند حدود ۱۰ تا ۳۰ درصد نسبت به فایل هایی با پسوند GIF حجم کمتری اشغال

می کنند .

الف- HTML

ب- PNG

ج- JPG

د- SWF

-۱۹۹ پسوند مناسب برای ایجاد فایل پویانمایی کدام است ؟

الف- HTML

ب- PNG

ج- JPG

د- SWF

-۲۰۰ با استفاده از دستور Object/Slice/Make می توان کلیه بخش های را برش زد .

الف -انتخاب شده

ب -مشخص شده با خطوط راهنما

ج -گروه بندی شده

د - هر سه مورد

-۲۰۱ در صنعت چاپ از کدام سیستم رنگی برای خروجی کار استفاده می کنیم ؟

الف- RGB

ب- Grayscale

ج- CMYK

د -هیچکدام

-۲۰۲ برای تنظیم فاصله بوم های طراحی از کدام گزینه در پنجره New استفاده می کنیم ؟

الف- Units

ب Spacing -

ج Bleed -

د Size -

- ۲۰۳ برای کم و زیاد کردن تعداد پره های ستاره از کدام کلیدهای کیبورد استفاده می کنیم؟

الف - بالا و پایین

ب - چپ و راست

ج Ctrl+2 -

د Alt+Ctrl -

- ۲۰۴ برای تنظیم درصد شفافیت رنگ یک Object در نوار تنظیمات از کدام گزینه استفاده می کنیم؟

الف Style -

ب Opacity -

ج Stroke -

د - هر سه مورد

- ۲۰۵ لیست کامل پنل ها را می توانید در منوی ببینید.

الف effect -

ب view -

ج window -

د object -

- ۲۰۶ برای انتخاب یک شکل به صورت کامل از ابزار استفاده می کنیم.

الف Direct selection -

ب selection -

ج lasso -

د Magic wand -

- ۲۰۷ کدام پنل جهت تغییر ویژگی های خط دور مورد استفاده قرار می گیرد؟

الف expand -

ب width -

ج height -

د stroke -

- ۲۰۸ ابزار path eraser هم خانه ابزار است.

الف eraser -

ب ren -

ج pencil -

د Paint brush -

- ۲۰۹ از فرمان جهت اشیاء انتخاب شده استفاده می کنیم.

الف Mirror - - آینه کردن

ب Rotate - - حرکت

ج Scal - - چرخاندن

د Reflect - آینه کردن

۲۱۰- تغییر شکل ترکیبی با کدام دستور امکان پذیر است؟

الف Transform -

ب Transform Each -

ج Effect Transform -

د Edit Transform -

۲۱۱- از کدام کلیده‌های ترکیبی جهت افزایش فونت استفاده می‌کنیم؟

الف Shift+ctrl+< -

ب ctrl+< -

ج Shift+ctrl++ -

د Shift+{+ -

۲۱۲- کدام گزینه جزء قسمتهای مختلف محیط illustrator نمی‌باشد.

الف - نوارهای منو

ب - پنل کنترل

ج - نوار تنظیمات

د - نوار جستجو

۲۱۳- برای کاستن محدوده انتخاب از کلید استفاده می‌کنیم.

الف Ctrl -

ب Shift -

ج Alt -

د - کلید

۲۱۴- جهت انتخاب یک سری نقاط لنگری anchor point می‌تواند از دکمه استفاده کنید.

الف Ctrl -

ب Shift -

ج Alt -

د - کلید+

۲۱۵- ناحیه‌ای که شما در آن کار می‌کنید چه نامیده می‌شود؟

الف document -

ب cavas -

ج Art board -

د board -

۲۱۶- پنل جهت خصوصیات ظاهری یک شی مورد استفاده قرار می‌گیرد.

الف layer -

ب properties -

ج style -

د appearance -

۲۱۷- جهت ایجاد یک بوم از پنل ابزار، ابزار را انتخاب می‌کنیم.

الف Document -

ب Canvas -

ج Art Board -

د Rectangular -

۲۱۸- کلید میانبر برای بزرگ نمایی یک تصویر کدام گزینه است؟

الف Shift - ++

ب Ctrl - ++

ج Spacebar - ++

د Alt + T -

۲۱۹- حداقل حافظه Ram مورد نیاز برای اجرای نرم افزار Cc Illustration چقدر باید باشد؟

الف ۲۶۵ مگابایت

ب ۵۱۲ مگا بایت

ج ۱- گیگا بایت در سیستم عامل ۳۲ بیتی

د ۲- گیگا بایت در سیستم عامل ۳۲ بیتی

۲۲۰- لیست کامل پنل ها را می توانید در منوی ببینید.

الف Effect -

ب View -

ج Window -

د Object -

۲۲۱- برای انتخاب یک شکل به صورت کامل از ابزار استفاده می کنیم.

الف Direct Selection -

ب Selection -

ج Lasso -

د Magic Wand -

۲۲۲- نزدیک ترین نقاط انتهایی از دو مسیر مجزای انتخاب شده اجرای کدام دستور بهترین گزینه خواهد بود؟

الف -دستور Join در زیر منوی Shape از منوی Object

ب -دستور Join در زیر منوی Object

ج -دستور Join در زیر منوی Path از منوی Object

د -دستور Convert از زیر منوی Path از منوی Object

۲۲۳- کدام پنل جهت تغییر ویژگی های خط دوره مورد استفاده قرار می گیرد.

الف Expand -

ب Line Option -

ج Shape -

د Stroke -

۲۲۴- کدام ابزار جهت ایجاد خط دوره با پهنای متفاوت می باشد؟

الف Warp -

ب Width -

ج Height -

د Weight -

- ۲۲۵ ابزار Eraser Path هم خانه ی ابزار است.

الف Eraser -

ب Pen -

ج Pencil -

د Paint Brush -

- ۲۲۶ به کمک قلم موهای می توانید یک ترسیمه دلخواه را در امتداد یک مسیر پخش کنید.

الف Pattern -

ب Scatter -

ج Calligraphic -

د Brush paint -

- ۲۲۷ برای اتصال نزدیک ترین نقاط انتهایی از دو مسیر مجزای انتخاب شده اجرای کدام دستور بهترین گزینه خواهد بود؟

الف - دستور Join در زیر منوی Shape از منوی Object

ب - دستور Join در زیر منوی Object

ج - دستور Convert از زیر منوی Path از منوی Object

د - دستور Join در زیر منوی Path از منوی Object

- ۲۲۸ به کمک فرمان می توانید تصاویر رسترا را به برداری تبدیل کنید.

الف Trace -

ب Expand -

ج Convert -

د Embed -

- ۲۲۹ جهت ایجاد تغییرات در خصوصیات ظاهری یک شکل از کدام پنل استفاده می کنیم؟

الف Properties -

ب Appearance -

ج Symbol -

د Layer -

- ۲۳۰ جهت افزودن سبک گرافیکی ساخته شده به جمع مجموعه های سبک از کدام گزینه استفاده می کنیم؟

الف - منوی Object و فرمان Style Graphic S

ب - پنل Style و فرمان Style Graphic Save در قسمت object

ج - منوی File و فرمان Style Graphic S

د - منوی Edit و فرمان Style Graphic S

- ۲۳۱ جهت قراردادن لایه روی همه ی لایه ها از گزینه استفاده می کنیم.

الف Bring To Front -

ب Send Backward -

ج Bring Forward -

د Send To Back -

۲۳۲- از کدام کلید برای انتخاب چند لایه به صورت پیوسته استفاده می کنیم.

الف - Alt

ب - Ctrl

ج - Shift

د - +

۲۳۳- کلید میانبر برای دستور make کدام است؟

الف - ctrl+m

ب - ctrl+x

ج - Alt+ctrl+x

د - Alt+ctrl+m

۲۳۴- کدام دستور یک چهار ضلعی را تبدیل به Art board می کند ؟

الف - Fit to artboard bound

ب - Fit to select

ج - Convert to artboards

د - Convert to fit

۲۳۵- برای نرم و هموار سازی مسیر از کدام دستور استفاده می شود ؟

الف - Smooth

ب - Grid

ج - Tweening

د - Fidelity

۲۳۶- برای ادغام کردن اشکال از کدام گزینه از پنجره Pathfinder استفاده می کنیم ؟

الف - lingo

ب - Minus

ج - Intersect

د - Unit

۲۳۷- کدام دستور دو نقطه کنترلی ابتدایی و انتهایی مسیر را با خطی به یکدیگر متصل می کند ؟

الف - Minus

ب - Joine

ج - Outline

د - Smooth

۲۳۸- کدام گزینه موضوع انتخاب شده را فقط یک گام به جلو منتقل می کند ؟

الف - Bring to front

ب - Send backward

ج - Senad to back

د - Bring forward

۲۳۹- برای گروه بندی کردن اشکال از کدام منو و کدام گزینه استفاده می شود ؟

الف - object/lock

ب object/joune -

ج object/group -

د view/group -

- ۲۴۰ کدام دستور برای بازیابی ناحیه انتخاب قبلی استفاده می شود؟

الف deselect -

ب reselect -

ج inverse -

د Move -

- ۲۴۱ برای تغییر اندازه شیء نسبت به مرکز کدام کلید را نگه می دارید؟

الف alt -

ب ctrl -

ج shift -

د ctrl+alt -

- ۲۴۲ کدام دستور برای قرینه سازی شیء به کار می رود؟

الف Rotate -

ب scale -

ج Reflect -

د inverse -

- ۲۴۳ کدام دستور نادرست است؟

الف - دستور Each transform کلیه عملیات تغییر شکل شیء را به طور همزمان انجام می دهد.

ب - دستور transform again عمل تغییر شکل را به حالت قبل بر می گرداند.

ج - دستور Move میتواند شیء را ویرایش کند.

د free transform - کلیه عملیات تغییر شکل شیء را ه طور همزمان انجام می دهد.

- ۲۴۴ توسط کدام گزینه می توان اشیاء را گروه کرد ؟

الف Object / Group -

ب New Layer -

ج Edit / Group -

د Nested Group -

- ۲۴۵ Flatten Atrwork در منوی پنل Layer چه کاری انجام می دهد؟

الف - لایه فعال را به لایه زیرین ادغام می نماید.

ب - لایه فعال را با لایه روی آن ادغام می نماید.

ج - تمام لایه ها را بصورت یک لایه در می آورد.

د - فقط لایه هایی که دیده می شوند را با هم ادغام می نماید.

- ۲۴۶ وجود ایکن چشم در کنار لایه نشانه چیست ؟

الف - اتصال لایه

ب - گروه شدن لایه

ج - فعال بودن لایه

د -نمایش لایه

-۲۴۷ لایه فعال لایه ای است که

الف -بر روی سایر لایه ها قرار دارد.

ب -در کنار آن یک نماد چشم قرار دارد.

ج -در کنار آن نماد دو دایره _ وجود دارد.

د -در کنار آن یک نماد زنجیر وجود دارد.

-۲۴۸ با اجرای کدام یک از دستورات زیر لایه های انتخابی ادغام می شود ؟

الف Merge Layer -

ب Merge Linked -

ج Merge Selected -

د Flatten Image -

-۲۴۹ کدام یک از گزینه های زیر شیء انتخابی را یک سطح به جلو انتقال می دهد؟

الف Bring to front -

ب Bring forward -

ج Send backward -

د Send to back -

-۲۵۰ کلید میانبر برای پنل لایه ها چیست؟

الف F5 -

ب F6 -

ج F7 -

د Ctrl+L -

-۲۵۱ اگر لایه انتخابی را بر روی آیکن Create New Layer در پنل لایه ها درگ نماییم چه اتفاقی خواهد افتاد؟

الف -یک لایه جدید ایجاد می شود .

ب -یک لایه کپی از لایه انتخابی ایجاد می شود.

ج -لایه انتخابی به یک لایه جدید منتقل می شود .

د -هیچ اتفاقی نمی افتد.

-۲۵۲ دستور Object/Arrange/Send to current layer چه عملی انجام می دهد؟

الف -انتقال شی به لایه جدید .

ب -انتقال شی به لایه جاری .

ج -انتقال لایه انتخابی به لایه جاری.

د -ادغام لایه انتخابی با لایه جدید.

-۲۵۳ اگر بخواهیم یک شکل را حالت تکرار شونده داشته باشد باید چه تغییری بر روی آن انجام دهیم ؟

الف symbol -

ب recent -

ج style -

د pattern -

-۲۵۴ کدام یک از نرم افزارهای زیر برای کار با تصاویر پیکسلی است؟

الف Corel draw -

ب Illustrator -

ج Photoshop -

د Freehand -

۲۵۵- با انتخاب کدام گزینه تمامی پنجره های اسناد به صورت شناور نمایش داده می شوند؟

الف Cascade -

ب Float All Windows -

ج Consolidate All -

د TILE -

۲۵۶- فضای کاری اصلی و پیش فرض نرم افزار ایلستریتور کدام است؟

الف Essential -

ب Layout -

ج Automation -

د Typography -

۲۵۷- تغییر واحد اندازه گیری خط کش از چه مسیری است؟

الف - روی یک از خط کش ها دابل کلیک می کنیم

ب - روی یک از خط کش ها کلیک چپ می کنیم

ج - از مسیر preference(type

د - از مسیر preference(Units

۲۵۸- برای فعال کردن خطوط راهنمای هوشمند از چه گزینه ای استفاده می شود؟

الف View(Smart Guides -

ب View(Snap to Guides -

ج View(Guides -

د View(Grid -

۲۵۹- پسوند پیش فرض ایلستریتور برای ذخیره فایل ها کدام است؟

الف Ai -

ب SVG -

ج PDF -

د PSD -

Raster effects - ۲۶۰ مطلوب برای اسناد وب کدام است؟

الف ۲۰۰ppi -

ب ۳۰۰ppi -

ج ۱۵۰ppi -

د ۴۰۰ppi -

۲۶۱- برای حذف Art board کدام گزینه صحیح است؟

الف - راست کلیک DELET)

ب DELET - صفحه کلید

ج EDIT(DELET -

د ERASER TOOL -

۲۶۲- اساس کار با تصاویر Bitmap چیست؟

الف - پیکسل

ب - بردار

ج - منحنی

د - خط

۲۶۳- برای تنظیم فاصله بوم های طراحی از کدام گزینه در پنجره New استفاده می کنیم ؟

الف Units -

ب Spacing -

ج Bleed -

د Size -

۲۶۴- کدام گزینه تنظیمات پیشرفته _ تری برای ایجاد یک سند جدید در اختیار شما قرار می _ دهد؟

الف Properties -

ب Advanced -

ج Customize -

د Controls -

۲۶۵- برای ویرایش بوم طراحی (تغییر اندازه ،موقعیت قرار گیری و...) از کدام ابزار استفاده می کنیم؟

الف Art board -

ب Scale -

ج Direct selection -

د Transform -

۲۶۶- برای استفاده از خطوط راهنمای هوشمند کدام گزینه باید غیر فعال باشد؟

الف Snap -

ب Snap to Guides -

ج Snap to Grid -

د - نیازی به غیر فعال کردن گزینه ای نیست.

۲۶۷- کلید میانبر بزرگ نمایی کدام است؟

الف Ctrl - +

ب Ctrl - و -

ج Ctrl - و <

د Ctrl - و <

۲۶۸- مجموعه ای از قطعه مسیرهایی می باشند که اساس و ساختار آنها را نقاط تشکیل می دهد. "مربوط به کدام گزینه است؟

الف - مسیر

ب - خط

ج - خطوط شبکه

د - خطوط راهنما

۲۶۹- برای رسم یک مسیر بسته توسط ابزار pencil از چه کلیدی استفاده می شود؟

الف Ctrl -

ب Alt -

ج Shift -

د Space -

۲۷۰- با استفاده از چه وسیله ای می توان میزان دقت pencil را تغییر داد؟

الف Tolerances -

ب Fidelity -

ج Measure -

د Path Eraser -

۲۷۱- استفاده از کدام یک از ابزار های زیر تعداد گره های موجود بر روی یک مسیر را افزایش می دهد؟

الف Delete anchor point -

ب Add anchor point -

ج Direct selection -

د Convert anchor point -

۲۷۲- در یک مسیر به فاصله بین هر دو نقطه..... می گویند.

الف Anchor Point -

ب Segment Path -

ج Path -

د Distance -

۲۷۳- از کدام ابزار برای نرم کردن (هموار کردن) قسمت های تیز مسیر استفاده می شود؟

الف Smooth -

ب Path Eraser -

ج Fidelity -

د Lasso -

۲۷۴- برای رسم یک شکل حلزونی از کدام ابزار استفاده می شود؟

الف Spiral -

ب Speed -

ج Polygon -

د Ellipse -

۲۷۵- از کدام ابزار برای انتخاب کامل شیء، جابه جایی و تغییر اندازه آن استفاده می شود؟

الف Selection Tool -

ب Direct Selection Tool -

ج Group Selection Tool -

د Magic Wand -

۲۷۶- برای انتخاب گروهی اشیاء به صورت جداگانه و کم یا اضافه کردن آنها از سایر اشیاء انتخاب شده، در هنگام استفاده از ابزار،

می توانیم کدام کلید را پایین نگه داریم؟

- الف Alt
- ب Shift
- ج Ctrl
- د Space

- ۲۷۷ اگر در هنگام استفاده از ابزار Direct Selection کلید Alt را پایین نگه داریم این ابزار به کدام ابزار تبدیل می شود؟

- الف Selection Tool
- ب Direct Selection Tool
- ج Group Selection Tool
- د Lasso

- ۲۷۸ برای انتخاب کردن و حرکت دادن جزئی از یک شی از کدام گزینه استفاده می شود؟

- الف Direct Selection Tool
- ب Group Selection Tool
- ج Selection Tool
- د Lasso

- ۲۷۹ از کدام ابزار برای انتخاب گروهی هر یک از مسیرهای تشکیل دهنده یک شیء استفاده می شود؟

- الف Direct Selection Tool
- ب Group Selection Tool
- ج Selection Tool
- د Magic Wand

- ۲۸۰ کدام دستور برای قرینه سازی استفاده می شود؟

- الف Scale
- ب Reflect
- ج Rotate
- د Shear

- ۲۸۱ کدام دستور شی را نسبت به محور افقی یا عمودی زاویه دار می کند ؟

- الف Scale
- ب Reflect
- ج Rotate
- د Shear

- ۲۸۲ کدام ابزار برای چرخش دادن Object ها استفاده می شود؟

- الف Move
- ب Reflect
- ج Rotate
- د Shear

- ۲۸۳ کدام گزینه آخرین دستور تغییر شکل اعمال شده بر روی اشیاء مورد نظر را مجدداً تکرار می کند؟

- الف Transform again
- ب Transform each

ج - Free Transform

د - Transform repeat

-۲۸۴ با کدام گزینه می توان شی انتخابی را در تمام جهات تغییر شکل داد و ساختار شکل را بهم ریخت؟

الف - Free Distort

ب - Perspective Distort

ج - Free Transform

د - Constrains

-۲۸۵ برای تغییر اندازه شیء نسبت به مرکز کدام کلید را نگه می دارید؟

الف - Alt

ب - Ctrl

ج - Shift

د - Alt + ctrl

-۲۸۶ با پائین نگه داشتن کدام کلید ، تناسب بین پهنا و ارتفاع در هنگام تغییر اندازه حفظ می شود؟

الف - Alt

ب - Ctrl

ج - Shift

د - Alt + ctrl

-۲۸۷ زمانی که مسیرها با یکدیگر همپوشانی دارند با کدام گزینه می توان مسیرهای ترکیبی مختلفی ایجاد کرد؟

الف - Find

ب - Pathfinder

ج - Transform

د - Constrains

-۲۸۸ در کدام مدل رنگ های اصلی دورتا دور محیط دایره قرار گرفته اند و از محیط به طرف مرکز دایره، غلظت رنگ کم می شود

و روشنایی رنگ از بالا به پایین کمتر می شود؟

الف - Hsb

ب - Rgb

ج - Grayscale

د - CMYK

-۲۸۹ به ناحیه بین هر چهار Mesh Point اصطلاحاً گفته می شود که دارای ویژگی رنگ پذیری است.

الف - Mesh Patch

ب - Mesh Line

ج - Anchor Patch

د - Mesh point

-۲۹۰ درجه ی اشباع رنگ را چه می نامند؟

الف - Saturation

ب - Brightness

ج - Hue

د Fam -

- ۲۹۱ کدام پنل امکان اقدام به ساخت پروژه های گرافیکی با تنوع رنگی مورد نظر را می دهد؟

الف Color -

ب Swatches -

ج Gradient -

د Color picker -

- ۲۹۲ در کدام یک از مدل های رنگ زیر از دو رنگ سیاه و سفید و طیف خاکستری استفاده شده است؟

الف RGB -

ب Grayscale -

ج CMYK -

د Black & white -

- ۲۹۳ اگر stroke به صورت خط چین باشد ، با کدام گزینه می توان فاصله بین قطعه ها را تعیین کرد؟

الف Dash -

ب Gap -

ج Sap -

د Weight -

- ۲۹۴ کدام ابزار برای ایجاد طیف رنگ ها روی Object است؟

الف Gradient -

ب Live paint -

ج Swatches -

د Grayscale -

- ۲۹۵ دو نوع طیف رنگی گرادیانت کدام هستند؟

الف Radial و linear -

ب Linear - rectangle و

ج Radial - ellipse و

د Radial - polygon و

- ۲۹۶ برای تعیین زاویه شیب رنگی در پنل گرادیانت از کدام گزینه ها استفاده می شود؟

الف Corner -

ب Angle -

ج Location -

د Type -

- ۲۹۷ برای تنظیم درصد شفافیت رنگ یک Object در نوار تنظیمات از کدام گزینه استفاده می شود؟

الف Opacity -

ب Brightness -

ج Gradient -

د Blending -

- ۲۹۸ برای تجزیه object ها از کدام فرمان استفاده می شود؟

الف Expand -

ب Slice -

ج Blend -

د Offset path -

- ۲۹۹ کدام مدل رنگ در کارهای چاپی و لیتوگرافی استفاده می شود؟

الف Hsb -

ب Rgb -

ج Grayscale -

د CMYK -

- ۳۰۰ کدام گزینه جوهر اصلی مورد استفاده در چاپگرهای رنگی نیست؟

الف Black -

ب Blue -

ج Magenta -

د Yellow -

- ۳۰۱ منظور از fill و Stroke است.

الف - بخش پر کننده - خط دور

ب - خط دور - بخش پر کننده

ج - بخش پر کننده - دستگیره

د - دستگیره - خط دور

- ۳۰۲ برای تعیین ضخامت stroke از کدام گزینه استفاده می شود؟

الف Weight -

ب Gap -

ج Cap -

د dash -

- ۳۰۳ کدام فضای کاری Work space مربوط به متون می باشد؟

الف Printing & proofing -

ب Typography -

ج Paragraph -

د Calligraphic -

- ۳۰۴ کدام نماد نشانه سرریز شدن متن در یک محدوده است؟

الف - مربع با علامت + درون آن

ب - مربع با علامت - درون آن

ج - مربع با علامت (درون آن

د - مربع با علامت) درون آن

- ۳۰۵ برای تغییر اندازه متن کدام گزینه صحیح نیست؟

الف Type(size) -

ب - پنل paragraph

ج -پنل character

د -نوار کنترل

-۳۰۶ کدام گزینه در طراحی متنهای کوتاه کاربرد دارد؟

الف Type tool -

ب Area type tool -

ج Touch type tool -

د Vertical area type tool -

-۳۰۷ کدام گزینه برای طراحی متن کاربرد دارد؟

الف Type tool -

ب Pen -

ج Pencil -

د Paintbrush -

-۳۰۸ برای تعیین نوع فونت متن کدام گزینه صحیح نیست؟

الف Type(font) -

ب -پنل character

ج -پنل paragraph

د -نوار کنترل

-۳۰۹ برای ایجاد تایپ نقطه ای کدام گزینه استفاده می شود؟

الف Vertical area type tool -

ب Type tool -

ج area type tool -

د Touch type tool -

-۳۱۰ برای ایجاد متن پاراگرافی کدام گزینه استفاده نمی شود؟

الف Vertical area type tool -

ب Type tool -

ج area type tool -

د Touch type tool -

-۳۱۱ برای نوشتن روی مسیر کدام گزینه استفاده می شود؟

الف Vertical area type tool -

ب area type tool -

ج Type on a path tool -

د Touch type tool -

-۳۱۲ برای تبدیل متن به مسیر یا شکل کدام گزینه استفاده می شود؟

الف Type(create outline) -

ب Object(create outline) -

ج Type(outline stroke) -

د Object(outline stroke) -

۳۱۳- کدام پالت برای اعمال و مدیریت جلوه های ظاهری استفاده می شود؟

الف - Transparency

ب - Appearance

ج - Art board

د - Effect

۳۱۴- پالت Appearance کدام خصوصیت را نشان نمی دهد؟

الف - Fill

ب - Stroke

ج - Effect

د - Mask

۳۱۵- برای اعمال خاصیت opacity روی اشیا کدام پنل استفاده نمی شود؟

الف - Transparency

ب - Appearance

ج - Control

د - Layer

۳۱۶- در کدام پالت خاصیت opacity به صورت اختصاصی برای fill و stroke نمایش داده می شود؟

الف - Transparency

ب - Stroke

ج - Control

د - Appearance

۳۱۷- برای طراحی چند stroke برای یک object از کدام پالت استفاده می شود؟

الف - Transparency

ب - Stroke

ج - Control

د - Appearance

۳۱۸- برای اعمال چند سبک گرافیکی روی یک Object با نگه داشتن کدام کلید، سبک مورد نظر را روی Object درگ می شود؟

الف - Alt

ب - Ctrl

ج - Shift

د - Tab

۳۱۹- برای حذف کامل جلوه های اعمال شده روی object در پالت Appearance، کدام گزینه صحیح است؟

الف - Delete selected item

ب - Delete Appearance

ج - Clear Appearance

د - Clear item

.....-۳۲۰. نمایش یک منظره سه بعدی در یک صفحه دو بعدی است.

الف Perspective -

ب Mesh -

ج Blend -

د Shear -

۳۲۱- در حالت پیش فرض نمایش شبکه پرسپکتیو به چه صورت است؟

الف ۱- p-normal

ب ۲- p-normal

ج ۳- p-normal

د 4- P-normal

۳۲۲- برای طراحی یک ساختمان بطوریکه از نمای بالا به آن نگاه کنید کدام نما بهتراست؟

الف ۱- p-normal

ب ۲- p-normal

ج ۳- p-normal

د 4- P-normal

۳۲۳- کلید میانبر برای انتخاب و فعال کردن صفحه راست شبکه پرسپکتیو (right grid) کدام است؟

الف ۱-

ب ۲-

ج ۳-

د ۴-

۳۲۴- برای تغییر نوع شبکه پرسپکتیو کدام گزینه استفاده می شود؟

الف View(perspective grid -

ب Object(perspective grid -

ج Type(perspective grid -

د Edit(perspective grid -

۳۲۵- برای قفل کردن شبکه پرسپکتیو کدام گزینه استفاده می شود؟

الف View(perspective grid (lock grid -

ب View(perspective grid (lock station -

ج Object(perspective grid (lock grid -

د Object(perspective grid (lock station -

۳۲۶- برای ساخت یک شی سه بعدی به روش دوران حول یک محور از کدام گزینه استفاده می شود؟

الف Extrude -

ب Bevel -

ج Rotate -

د Revolve -

۳۲۷- برای تعیین عمق شی در بعد سوم از کدام استفاده می شود؟

الف Extrude depty -

ب Cap -

ج Bevel -

د Height -

۳۲۸- برای قرار دادن سیمبل روی سطح شی سه بعدی از کدام گزینه استفاده می شود؟

الف Map art -

ب More option -

ج Extrude -

د Bevel -

۳۲۹- وجود آیکن چشم در کنار لایه نشانه چیست؟

الف -پنهان کردن لایه

ب -غیرفعال بودن لایه

ج -فعال بودن لایه

د -نمایش لایه

۳۳۰- لایه فعال چگونه است؟

الف -در کنار آن نماد دو دایره وجود دارد.

ب -در کنار آن نماد یک دایره وجود دارد.

ج -در کنار آن نماد قفل وجود دارد.

د -در کنار آن یک نماد زنجیر وجود دارد.

۳۳۱- با اجرای کدام یک از دستورات زیر لایه های انتخابی ادغام می شوند؟

الف Merge Layer -

ب Merge Linked -

ج Merge Selected -

د Flatten selected -

۳۳۲- کدام یک از گزینه های زیر شیء انتخابی را یک سطح به جلو انتقال می دهد؟

الف Bring to front -

ب Bring forward -

ج Bring back -

د Bring backward -

۳۳۳- برای حذف لایه ها یا زیر لایه ها از کدام گزینه استفاده می کنیم؟

الف -انتخاب گزینه Delete Layer از منوی پنل Layer

ب -راست کلیک روی لایه و delete

ج -انتخاب لایه و delete صفحه کلید

د -کلیک روی نماد چشم

۳۳۴- در پالت لایه ها کدام نماد برای غیر قابل ویرایش کردن لایه بکار می رود؟

الف -نماد دو دایره

ب -نماد یک دایره

ج -نماد قفل

د -نماد زنجیر

۳۳۵- گزینه template در قسمت layer option همانند کدام گزینه عمل می کند ؟

الف Name -

ب Color -

ج Show -

د Lock -

۳۳۶- لایه های غیر قابل چاپ در پنل لایه با کدام حالت نمایش داده می شوند ؟

الف Italic -

ب Bold -

ج Bold + italic -

د Underline -

۳۳۷- برای کپی کردن لایه ها کدام گزینه صحیح نیست ؟

الف - لایه مورد نظر را انتخاب کرده و از منوی پنل layer گزینه duplicate را انتخاب کنید.

ب - لایه مورد نظر را روی نماد create new layer در پایین پنل درگ کنید .

ج - با پایین نگه داشتن کلید alt و درگ کردن لایه مورد نظر

د - دابل کلیک روی لایه مورد نظر

۳۳۸- برای ایجاد ماسک برشی یا clipping mask کدام گزینه صحیح نیست ؟

الف clipping mask (object -

ب make clipping mask (layer panel -

ج - راست کلیک make clipping mask)

د make clipping mask (transparency panel -

۳۳۹- برای ایجاد ماسک شفافیت یا opacity mask کدام گزینه صحیح است ؟

الف make mask (transparency panel -

ب make mask (object -

ج make mask (layer panel -

د - راست کلیک make mask)

۳۴۰- در ماسک شفافیت یا opacity mask گزینه عملکرد رنگ سفید و مشکی را معکوس می کند ؟

الف Edit -

ب Invert -

ج Release -

د Reflect -

۳۴۱- برای تغییر ترتیب قرارگیری اشیا بر روی یکدیگر بعد از انتخاب شی و کلیک راست از کدام گزینه استفاده می کنیم ؟

الف Select -

ب Arrange -

ج Transform -

د Group -

۳۴۲- برای تغییر نوع نمودار از کدام گزینه استفاده می شود ؟

الف Object(graph(type -

ب- Object(graph(data

ج- Object(graph(design

د- Object(graph(column

-۳۴۳ برای دسترسی مجدد به پنجره داده های نمودار از کدام گزینه استفاده می شود؟

الف- Object(graph(type

ب- Object(graph(data

ج- Object(graph(design

د- Object(graph(column

-۳۴۴ برای رسم نمودار دایره ای از کدام گزینه استفاده می شود؟

الف- Stacked column graph

ب- Scatter graph

ج- Pie graph

د- Area graph

-۳۴۵ برای قرار دادن راهنمای نمودار در بالای نمودار از کدام گزینه استفاده می شود؟

الف- Object(graph(type

ب- Object(graph(data

ج- Object(graph(design

د- Object(graph(column

-۳۴۶ برای انتقال فایل ایلوستریتور از یک رایانه به رایانه دیگر (جابجایی فایل) کدام دستور مناسب است؟

الف- Package

ب- Place

ج- Export

د- Save

-۳۴۷ برای ذخیره کردن سند در فرمت برداری از کدام دستور استفاده می شود؟

الف- Save as

ب- Import

ج- Place

د- Export

-۳۴۸ برای خروجی گرفتن از سند در فرمتهای رستر و پیکسلی از کدام دستور استفاده می شود؟

الف- Save as

ب- Import

ج- Place

د- Export

-۳۴۹ برای جایگذاری تصویر در برنامه **illustrator** از کدام فرمان استفاده می شود؟

الف- Place

ب- Export

ج- Insert

د Import -

۳۵۰- برای اینکه تصویر به صورت وابسته به فایل اصلی در سند ایلوستریتور قرار داده شود کدام گزینه انتخاب می شود؟

الف Embed -

ب Link -

ج Template -

د Relink -

۳۵۱- کدام فرمت برای ذخیره تصاویر برای انتشار در وب مناسب نیست؟

الف Png -

ب Jpg -

ج Gif -

د Psd -

۳۵۲- کدام گزینه از کاربردهای برنامه ایلوستریتور نیست؟

الف - طراحی لوگو

ب - طراحی کارت ویزیت

ج - طراحی پوستر

د - ویرایش عکس

۳۵۳- برای ذخیره کردن سند در فرمت png از کدام دستور استفاده می شود؟

الف Import -

ب Export -

ج Place -

د Save as -

۳۵۴- برای نصب برنامه illustrator حداقل سرعت پردازنده چقدر است؟

الف - ۱,۸ مگا هرتز

ب - ۱,۸ گیگا هرتز

ج - ۵۱۲ مگابایت

د - ۵۱۲ مگاهرتز

۳۵۵- کدام گزینه در نوار دستورات قرار گرفته و نحوه مرتب سازی پنجره ها را مشخص می کند؟

الف Arrange document -

ب Float all windows -

ج Arrange windows -

د Tabbed -

۳۵۶- حداقل ram کارت گرافیک برای اجرای نرم افزار illustrator چقدر باید باشد؟

الف - ۵۱۲ مگابایت

ب - ۱۲۸ مگابایت

ج - ۲۵۶ مگابایت

د - ۶۴ مگابایت

۳۵۷- کلید میانبر دستور open کدام است؟

الف CTRL+O -

ب ALT+P -

ج ALT+O -

د CTRL+P -

-۳۵۸ با کدامیک از دستورات زیر می توان برای خط یک مسیر ، یک رنگ دلخواه تعیین کرد؟

الف Fill path -

ب Stroke path -

ج Clipping path -

د Save path -

-۳۵۹ توسط کدام ابزار می توان یک مسیر دلخواه ترسیم کرد؟

الف Line tool -

ب pen tool -

ج Type tool -

د Hand tool -

-۳۶۰ از کدام پالت برای مدیریت مسیرها استفاده می شود؟

الف History -

ب Layer -

ج Path -

د Info -

-۳۶۱ کلید میانبر برای نمایش یا پنهان کردن پالت brush کدام است؟

الف F7 -

ب F5 -

ج CTRL+B -

د CTRL+R -

-۳۶۲ کلید میانبر دستور show bounding box کدام است؟

الف SHIFT+CTRL+S -

ب SHIFT+CTRL+B -

ج SHIFT+B -

د CTRL+S -

-۳۶۳ کدام ابزار بر اساس تشابه رنگ اشیاء را انتخاب می کند؟

الف Selection -

ب Group selection -

ج Magic wand -

د Lasso -

-۳۶۴ کلید میانبر ابزار lasso چیست؟

الف L -

ب S -

ج Q -

د O -

- ۳۶۵ کدام دستور برای بازیابی ناحیه انتخاب قبلی استفاده می شود؟

الف Deselect -

ب Move -

ج Reselect -

د Inverse -

- ۳۶۶ برای تغییر اندازه شی نسبت به مرکز کدام کلید نگه داشته می شود؟

الف Alt -

ب Ctrl -

ج Shift -

د CTRL+ALT -

- ۳۶۷ کدام دستور برای قرینه سازی شی بکار می رود؟

الف Rotate -

ب Scale -

ج Reflect -

د Inverse -

- ۳۶۸ کدام گزینه نام رنگ نیست؟

الف - انعکاس طول موج

ب - ته رنگ

ج - فام

د - انعکاس

- ۳۶۹ کدام گزینه نادرست است؟

الف - فایل های مد رنگی RGB کوچکتر از مد رنگی CMYK است.

ب - محدوده رنگی مدل RGB بزرگتر از CMYK است.

ج - در مدل رنگی HSB از یک چرخه رنگ استفاده می شود که دارای مقادیر ۰ تا ۳۶۰ درجه می باشد.

د - در مدل رنگی RGB اگر مقادیر هر سه رنگ برابر ۲۵۵ قرار داده شود رنگ سیاه خالص بوجود می آید.

- ۳۷۰ کلید میانبر برای نمایش یا مخفی کردن پنل color کدام است؟

الف F5 -

ب F7 -

ج CTRL+C -

د F6 -

- ۳۷۱ یک خط عمودی یا افقی از متن که از نقطه ی کلیک، شروع شده و تا قسمتی که کاراکترهای متنی ادامه دارند گسترش می

یابد نام دارد.

الف Point type -

ب Artistic text -

ج Graphic text -

د- Character

۳۷۲- کلید میانبر برای نمایش یا عدم نمایش پنل character کدام است؟

الف- CTRL+T

ب- F5

ج- F4

د- CTRL+C

۳۷۳- کدام فضای کاری مربوط به متن است؟

الف- Typography

ب- Paragraph

ج- Character

د- Type

۳۷۴- جهت افزودن سبک گرافیکی ساخته شده به جمع مجموعه های سبک از کدام گزینه استفاده می کنیم؟

الف - منوی object و فرمان save graphic style

ب - پنل style و فرمان save graphic style در قسمت option

ج - منوی file و فرمان save graphic style

د - منوی edit و فرمان save graphic style

۳۷۵- برای فعال کردن پنل symbol از کلیدهای ترکیبی استفاده می کنیم.

الف- F11

ب- SHIFT+CTRL+F11


ج- F8

د- CTRL+F11

۳۷۶- کدام گزینه صحیح نیست؟

الف - عنصر انتخاب شده را به پنل symbol درگ کنید

ب - ابزار create new symbol را انتخاب کنید.

ج - بر روی آیکن  در پایین پنل symbol کلیک کنید.

د - از منوی پنل symbol گزینه ی new symbol را انتخاب کنید.

۳۷۷- برای ایجاد اندازه های تصادفی و نامنظم از چه ابزاری می توان استفاده کرد؟

الف- Symbol

ب- Symbol size

ج- Gradient

د- Object

۳۷۸- به نمادهای گرافیکی که از کتابخانه، بر روی art board قرار گرفته و در قسمت های مختلف پروژه مورد استفاده قرار می

گیرند اصطلاحاً می گوئیم.

الف- Instance

ب- Symbol

ج - گرافیک

د - نماد

۳۷۹- توسط کدام جلوه می توان قطعه مسیرهای تشکیل دهنده یک شیء را به صورت دانه دار و ناهموار درآورد؟

الف - Rasterize

ب - Roughen

ج - Bloat

د - pucker

۳۸۰- گزینه extrude depth تعیین کننده چه چیزی در تصویر می باشد؟

الف - نوع لبه ها

ب - سایه

ج - عمق

د - جهت سایه

۳۸۱- d rotate باعث می شود.

الف - تنظیم سایه تصاویر

ب - عمق دادن به تصاویر

ج - چرخش یک تصویر دو بعدی در فضای سه بعدی

د - سه بعدی کردن تصاویر

۳۸۲- هنگام استفاده از جلوه d۳ مقدار پرسپکتیو در چه بازه ای قابل تغییر است؟

الف - ۰ تا ۱۸۰ درجه

ب - ۰ تا ۱۰۰ درجه

ج - ۰ تا ۱۶۰ درجه

د - ۰ تا ۳۶۰ درجه

۳۸۳- برای ایجاد کردن یک استوانه با استفاده از یک مستطیل کدام گزینه منوی effect را به کار می بریم؟

الف - ۳ d/rotate

ب - ۳ d/extrude and bevel


ج - ۳ d/revolve

د - ۳ d/rectangle

۳۸۴- کدامیک از علامت های زیر در پنل لایه ها نشانگر آنست که عنصر هدف بوده است؟



الف -



ب -



ج -



د -

۳۸۵- دستور flatten artwork در منوی پنل layer چه کاری انجام می دهد؟

الف - لایه فعال را با لایه زیرین اغام می نماید.

ب - لایه فعال را با لایه رویی ادغام می کند.

ج - فقط لایه هایی که دیده می شوند را با هم ادغام می کند.

د - تمام لایه ها را به صورت یک لایه در می آورد.

-۳۸۶ وجود آیکن چشم در کنار لایه نشانه چیست؟

الف - اتصال لایه

ب - گروه شدن لایه

ج - فعال بودن لایه

د - نمایش لایه

-۳۸۷ برای رسم نمودار دایره ای از کدام ابزار استفاده می کنیم؟

الف - Pie graph

ب - Line graph

ج - Area graph

د - Bar graph

-۳۸۸ با استفاده از دکمه امکان قرار دادن یک نماد گرافیکی (symbol) بر روی هر یک از سطوح تشکیل دهنده

شیء سه بعدی وجود دارد.

الف - Map art

ب - Shading

ج - Surface

د - Blend

-۳۸۹ برای مشاهده نوع تصاویر وارد شده در یک سند به لحاظ وابستگی و غیر وابستگی، از کدام پنل استفاده می شود؟

الف - Apperance

ب - Link

ج - Layer

د - Transperancy

-۳۹۰ دستور یک روش اصلی وارد کردن فرمت های مختلف فایلها شامل گرافیکی، تصویری، متنی، ترسیمی و به داخل اسناد نرم

افزار illusrator است.

الف - Link

ب - Place

ج - Embed

د - Insert

-۳۹۱ جلوه های برداری دارای خاصیت و جلوه های پیکسلی دارای خاصیت است.

الف - غیر مخرب و غیر قابل ویرایش و حذف مخرب - قابل ویرایش و حذف

ب - غیر مخرب و قابل ویرایش و حذف مخرب - غیر قابل ویرایش و حذف

ج - مخرب و قابل ویرایش و حذف غیر مخرب - غیر قابل ویرایش و حذف

د - مخرب و غیر قابل ویرایش و حذف غیر مخرب - قابل ویرایش و حذف

-۳۹۲ ذخیره کردن تصویر برای وب سایت یا نمایش روی صفحه نمایشگر Quality بین و Resolution Depth

روی تنظیم شود.

الف - ۱۲ - screen

ب ۱۲- multiplay

ج ۶ تا ۸- Screen

د ۵ تا ۸ - multiplay

۳۹۳- یکی از این نرم افزار های پایه ادوبی..... است که جهت تولید تصاویر استفاده می شود.

الف -فتوشاپ-برداری دوبعدی

ب -فتوشاپ-برداری و پیکسلی

ج -ایلوستریتور-پیکسلی

د -ایلوستریتور- برداری دو بعدی

۳۹۴- برای تغییر نوع ابزار انتخاب شده در یک گروه از ابزارهای جعبه ابزار کدام کلیدها به کار می رود؟

الف - SHIFT+CLICK

ب - ALT+CLICK

ج - Double click

د - Select

۳۹۵- کدام کلید میانبر ابزار selection tool است؟

الف - M

ب - V

ج - O

د - Y

۳۹۶- ابزار measure tool اطلاعات اندازه گیری را در کدام پنل نمایش می دهد؟

الف - Navigator

ب - Info

ج - Measure

د - Color

۳۹۷- کدام ابزار جهت تغییر حالت نقاط لنگری در مسیر استفاده می شود؟

الف - Pen tool

ب - Convert anchor point

ج - Add anchor point

د - Delete anchor point

۳۹۸- برای فعال کردن ابزار selection در هنگام کار با سایر ابزارها کدام کلید را نگه می داریم؟

الف - Alt

ب - Ctrl

ج - Shift

د - CTRL+ALT

۳۹۹- کدام گزینه برای ترکیب یا تجزیه مسیرها بکار می رود؟

الف - Compound path

ب - Shape builder

ج - Pathfinder

د - Live paint bucket

- ۴۰۰ کدام گزینه نادرست است؟

الف - دستور transform each کلیه عملیات تغییر شکل شی را به طور همزمان انجام می دهد.

ب - دستور move می تواند شی را ویرایش کند.

ج - دستور transform again عمل تغییر شکل را به حالت قبل باز می گرداند.

د - Free transform - کلیه عملیات تغییر شکل شی را به طور همزمان انجام می دهد.

- ۴۰۱ توسط کدام گزینه می توان اشیاء را گروه کرد؟

الف - object/new layer

ب - Object/new group

ج - Object/group

د - Edit/group

- ۴۰۲ از فرمان جهت اشیاء انتخاب شده استفاده می کنیم؟

الف - Mirror - آینه کردن

ب - Rotate - حرکت

ج - Reflect - آینه کردن

د - Scale - چرخاندن

- ۴۰۳ کدام یک از ابزارهای زیرکارش تغییر شکل برشی است؟

الف - Scale

ب - Rotate

ج - Shear

د - Distort

- ۴۰۴ پسوند فایل کتابخانه ای برای گروه های رنگ اختصاصی کاربر کدام است؟

الف - AES

ب - ALS

ج - ASL

د - ASE

- ۴۰۵ با استفاده از دستور در منوی object می توان تعداد سطوح رنگی را در گرادیان تعیین کرد؟

الف - Extract

ب - Radial

ج - Liner

د - Expand

- ۴۰۶ به ناحیه بین هر چهار mesh point اصطلاحاً گفته می شود که دارای ویژگی رنگ پذیری است.

الف - Mesh line

ب - Anchor point

ج - Anchor path

د - Mesh path

- ۴۰۷ برای تغییر مد رنگی در پالت رنگ color کدام گزینه درست است؟

الف Double click -

ب ALT+SHIFT -

ج SHIFT+M -

د SHIFT+CLICK -

۴۰۸- در کادر محاوره ای type on a path option باعث می شود متن روی مسیر آینه شود؟

الف Flip -

ب Mirror -

ج Effect -

د Align -

۴۰۹- جهت فراخوانی یک فایل word به داخل سند در محیط illustrator کدام گزینه مناسب است؟

الف File/place -

ب File/insert -

ج File/import -

د Object/place -

۴۱۰- کدام ابزار جهت نوشتن عمودی روی مسیر مورد استفاده قرار می گیرد؟

الف Vertical type on a path tool -

ب Vertical area type tool -

ج Vertical type tool -

د Type on a path tool -

۴۱۱- از کدام کلیدهای ترکیبی جهت افزایش فونت استفاده می شود؟

الف SHIFT+CTRL+> -

ب CTRL+] -

ج SHIFT+CTRL++ -

د SHIFT+] -

۴۱۲- گزینه type در پنجره symbol option برای چه منظور استفاده می شود؟

الف - برای تعیین نام نماد

ب - برای تعیین نوع نماد

ج - برای تعیین نقطه ثقل نماد

د - برای ارتباط نمادها

۴۱۳- کدام یک از پنل های زیر برای اعمال مدیریت جلوه های ظاهری مورد استفاده قرار می گیرد؟

الف Symbol -

ب Appearance -

ج Effect -

د Transparency -

۴۱۴- برای ویرایش live effect از چه پالتی استفاده می شود؟

الف Attributes -

ب Appearance -

ج Document -

د Symbol -

- ۴۱۵ برای ایجاد symbol کدام گزینه صحیح است؟

الف Mesh -

ب Symbol sprayer -

ج Gradient -

د Interest -

- ۴۱۶ کاربرد فرمان release with perspective کدام گزینه است؟

الف - جهت جابجایی صفحه برای تطبیق اشیاء

ب - جهت خارج شدن از شبکه پرسپکتیو

ج - جهت جداسازی یک شیء پرسپکتیو

د - جهت پیوست کردن یک شیء معمولی به شبکه پرسپکتیو

- ۴۱۷ با انتخاب گزینه ی شی به شبکه پرسپکتیو چفت می شود.

الف Snap to line -

ب Lock grid -

ج Snap to grid -

د Lock perspective -

- ۴۱۸ از کدام گزینه می توان برای سه بعدی کردن متن استفاده نمود؟

الف Revolve -

ب ۳ - rectangle d

ج Extrude and bevel -

د Scribble -

- ۴۱۹ لایه فعال لایه ای است که

الف - بر روی سایر لایه ها قرار دارد.

ب - در کنار آن یک نماد چشم قرار دارد.

ج - در کنار آن یک نماد زنجیر قرار دارد.

د - در کنار آن نماد  قرار دارد.

- ۴۲۰ با اجرای کدامیک از دستورات زیر لایه های انتخابی ادغام می شوند؟

الف Merge layer -

ب Merge linked -

ج Flatten image -

د Merge selected -

- ۴۲۱ کلید میانبر برای پنل لایه ها چیست؟

الف F5 -

ب F6 -

ج CTRL+L -

د F7 -

۴۲۲- از نمادها برای خروجی و استفاده می شود.

الف SVG,SWF -

ب FLA,SWF -

ج JPG,PNG -

د PNG,SVG -

۴۲۳- برای فعال کردن پنل SYMBOL از کلیدهای ترکیبی استفاده می کنیم.

الف SHIFT+CTRL+F11 -

ب F11 -

ج F8 -

د SHIFT+F8 -

۴۲۴- کدام یک از فرمت های زیر برای صفحات وب مناسب می باشد؟

الف Gif -

ب Png -

ج Jpg -

د Html -

۴۲۵- برای نمایش حجم فایل و تخمین مدت زمان دانلود فایل برای یک گرافیک وب از چه دستوری استفاده می شود؟

الف Status -

ب Save for web -

ج New form template -

د Information -

۴۲۶- فرمت قابل پشتیبانی ۶ میلیون رنگ را دارد و مناسب برای ارسال عکس و تصاویری است که تناژ رنگ های

تدریجی در آنها وجود دارد.

الف Gif -

ب Jpg -

ج Png -

د Swf -

۴۲۷- ذخیره کردن تصویر برای چاپ Quality رویتنظیم شود و Resolution Depth روی قرار بگیرد.

الف ۱۲-low -

ب ۶ تا ۸ - high

ج ۱۲-High -

د ۶ تا ۸ - low

۴۲۸- این شغل با مشاغل در ارتباط نمی باشد.

الف -ناشر کتاب و مجلات

ب -چند رسانه ای

ج -طراحان وب

د -امور اداری

۴۲۹- برای نمایش پنل ها از کدام منو استفاده می شود؟

الف Window -

ب Edit -

ج View -

د Select -

۴۳۰- کدام یک از نرم افزارهای زیر مختص کار با تصاویر پیکسلی است؟

الف Photoshop -

ب CorelDraw -

ج Illustrator -

د Freehand -

۴۳۱- اساس کار با تصاویر Bitmap چیست؟

الف - پیکسل

ب - بردار

ج - منحنی

د - خطی

۴۳۲- کلید میانبر دستور save as کدام است؟

الف SHIFT+CTRL+S -

ب SHIFT+S -

ج CTRL+S -

د ALT+S -

۴۳۳- گزینه Work Space در کدام منو قرار دارد؟

الف Window -

ب Edit -

ج View -

د Select -

۴۳۴- کدام یک از پروفایلهای زیر در پنجره new برای ایجاد اسناد مانیتوری بکار می رود؟

الف Basic RGB -

ب Print -

ج Device -

د Video and film -

۴۳۵- فرمت پیش فرض فایلهای illustrator چیست؟

الف AI -

ب EPS -

ج SVG -

د ILS -

۴۳۶- فضای کاری پیش فرض نرم افزار کدام است؟

الف Essentials -

ب Automation -

ج Layout -

د Painting -

- ۴۳۷ کلید میانبر نمایش یا مخفی کردن نقاط راهنما grid چیست؟

الف " + CTRL

ب CTRL+G -

ج CTRL+SHIFT+G -

د CTRL+; -

- ۴۳۸ برای استفاده از خطوط راهنمای هوشمند کدام گزینه باید غیرفعال باشد؟

الف Snap to grid -

ب Snap -

ج Snap to guides -

د Guide -

- ۴۳۹ استفاده از کدام یک از ابزارهای زیر تعداد گره های موجود بر روی یک مسیر را افزایش می دهد؟

الف Free transform pen -

ب Add anchor point -

ج Delete anchor point -

د Direct selection -

- ۴۴۰ در یک مسیر به فاصله ی بین هر دو نقطه می گویند.

الف Anchor point -

ب Segment path -

ج Path -

د Distance -

- ۴۴۱ برای ایجاد یک مسیر بسته کدام کلید بکار می رود؟

الف Shift -

ب Alt -

ج Ctrl -

د - دابل کلیک

- ۴۴۲ نقاطی که سبب اتصال مسیرها به یکدیگر به صورت تند و زاویه دار می شوند چه نام دارد؟

الف Cusp -

ب Corner point -

ج Symmetrical -

د Smooth point -

- ۴۴۳ برای چرخش و تغییر جهت دادن سنبلهایی که با ابزار اسپری رسم کرده ایم کدام گزینه صحیح است؟

الف Symbol style tool -

ب Symbol satin tool -

ج Symbol spin tool -

د - Symbol shift tool

-۴۴۴ برای کپی موضوعات در هنگام درگ کردن کلید را انتخاب می کنیم.

الف - Space bar

ب - Shift

ج - Alt

د - Ctrl

-۴۴۵ در هنگام استفاده از ابزار free transform برای ثابت نگه داشتن نسبت طول و عرض شیء کدام کلید را پایین نگه می داریم؟

الف - Alt

ب - Ctrl

ج - Shift

د - Space bar

-۴۴۶ کلید میانبر برای دستیابی به paintbrush tool کدام گزینه است؟

الف - ALT+B

ب - SHIFT+B

ج - B

د - CTRL+B

-۴۴۷ در پنجره create object mesh و در بخش appearance کدام گزینه نادرست است؟

الف - گزینه flat رنگ شیء را به صورت یکدست و یکنواخت نمایش می دهد .

ب - گزینه to center رنگ اصلی شی را به تدریج در مرکز به رنگ سفید تبدیل می کند.

ج - گزینه to edge رنگ اصلی شی را به تدریج در لبه ها به رنگ سفید تبدیل می کند.

د - گزینه opacity رنگ اصلی شیء را به رنگ سفید تبدیل می کند.

-۴۴۸ در پنل transparency گزینه blending mode برای چه منظور استفاده می شود؟

الف - میزان شفافیت رنگ شیء

ب - طیف رنگی

ج - شبکه بندی شیء

د - مد آمیختگی

-۴۴۹ برای تغییر اندازه بافت از پنجره تنظیمات کدام ابزار استفاده می شود؟

الف - Transform

ب - Selection




ج - Direct selection

د - Scale

-۴۵۰ کدام یک از آیکن های زیر مربوط به ابزار mesh است؟



الف -

- ب 
- ج 
- د 

۴۵۱- جهت چینش متن در اطراف یک تصویر از مسیر اقدام می کنیم.

- الف - Effect/text warp/make
- ب - Object/text warp
- ج - Effect/text warp
- د - Object/text warp/make

۴۵۲- به کمک کدام گزینه می توان خطوط دور کارکترهای متن را به مسیر برداری تبدیل کرد؟

- الف - Type/create outline
- ب - Object/create outline
- ج - Effect/expand
- د - Object/expand

۴۵۳- به کمک این ابزار می توان تک تک کارکترهای یک نوشته را مستقل از سایر کارکترها تغییر مکان داد ، چرخاند یا ابعاد آن را تغییر داد؟

- الف - Touch type
- ب - Path selection
- ج - Direct selection
- د - Selection

۴۵۴- جهت تنظیمات مربوط به سه بعدی کردن متن کدام گزینه جهت اندازه ی عمق متن در بعد سوم استفاده می شود؟

- الف - Extrude and bevel
- ب - Map art
- ج - Surface
- د - Position

۴۵۵- از کدام کلیدهای ترکیبی جهت کاهش فونت استفاده می شود؟

- الف - SHIFT+CTRL+<
- ب - CTRL+]
- ج - SHIFT+CTRL++
- د - SHIFT+]

۴۵۶- برای قرار دادن سمبل روی وجوه مختلف یک مکعب از کدام گزینه پنجره d استفاده کنیم؟

- الف - Bevel
- ب - Map art
- ج - Cap

د - More option

- ۴۵۷ با چه ابزاری می توان موج های خطی ترکیبی ایجاد کرد؟

الف - Mesh

ب - Blend

ج - Spain

د - Blend offset

- ۴۵۸ برای ایجاد ماسک بعد از انتخاب شکل clipping mask و شیء مورد نظر چه عملی انجام می دهید؟

الف - CTRL+F7

ب - CTRL+7

ج - Object/make

د - Edit/clipping mask

- ۴۵۹ کدام یک از جلوه های گروه stylize به معنی جلوه سایه داخلی است؟

الف - Feather

ب - Inner glow

ج - outer glow

د - Drop shadow

- ۴۶۰ در هنگام استفاده از جلوه d3 برای تغییر در عمق یک شیء گزینه را افزایش می دهیم.

الف - Cap

ب - Bevel

ج - Depth

د - Surface

- ۴۶۱ bevel تصویر ۳ بعدی را تعیین می کند؟

الف - نوع لبه ها

ب - جهت بعد تصاویر

ج - عمق

د - سایه تصاویر

- ۴۶۲ در کدام روش، عمل سه بعدی سازی در نتیجه دوران یا دور زدن شیء حول یک محور صورت می گیرد؟

الف - Extrude and bevel

ب - Round

ج - Revolve

د - Rotation

- ۴۶۳ اگر لایه انتخابی را بر روی آیکن create new layer در پنل لایه ها درگ نماییم چه اتفاقی خواهد افتاد؟

الف - یک لایه جدید ایجاد می شود.

ب - لایه ی انتخابی به یک لایه جدید منتقل می شود.

ج - هیچ اتفاقی نمی افتد.

د - یک لایه کپی از لایه انتخابی ایجاد می شود.

- ۴۶۴ دستور object/arrange/send to current layer چه عملی انجام می دهد؟

الف -انتقال شیء به لایه جدید

ب -انتخاب لایه انتخابی به لایه جاری

ج -ادغام لایه انتخابی با لایه جدید

د -انتقال شیء به لایه جاری

-۴۶۵فرمان..... باعث قرار گرفتن لایه زیر همه ی لایه ها می شود.

الف - Bring to front

ب - Send backward

ج - Bring forward

د - Send to back

-۴۶۶برای اینکه شیء انتخاب شده در بالاترین لایه قرار گیرد از گزینه استفاده می کنیم.

الف - Arrange/send to back

ب - Transform/send to back

ج - Transform/bring to front

د - Arrange/bring to front

-۴۶۷برای رسم نمودار خطی از کدام ابزار استفاده می کنیم؟

الف - Line graph

ب - Pie graph

ج - Area graph

د - Bar graph

-۴۶۸مهم ترین ویژگی کار با نمادها کدام است؟

الف -کاهش حجم فایل

ب -خاصیت تکرار پذیری

ج -قابلیت اعمال ویژگی ها به نمادها

د -کیفیت چاپ

-۴۶۹فایل هایی که با فرمت ایجاد می شوند حدود ۱۰ تا ۳۰ درصد نسبت به فایل هایی با پسوند gif حجم کمتری اشغال می کند.

الف - Html

ب - Png

ج - Jpg

د - Swf

-۴۷۰پسوند مناسب برای ایجاد فایل پویانمایی کدام است؟

الف - Jpg

ب - Swf

ج - Png

د - Gif

-۴۷۱با استفاده از دستور object/slice/make می توان کلیه بخش های را برش زد.

الف -انتخاب شده

ب - گروه بندی شده

ج - مشخص شده با خطوط راهنما

د - مشخص شده با خطوط شبکه

-۴۷۲ گرمی خواهید در خروجی EPS فونت های استفاده شده در طرح قرار گیرد و فونت ها هنگامی که فرد دیگری آن را باز می کند در دسترس باشد،... را فعال کنید.

الف option -

ب Format -

ج Embed Fonts -

د Transparency Preset -

-۴۷۳ کسب و کار، یک است که برای فراهم کردن کالا، خدمات یا هر دو به ایجاد شده است.

الف - سازمان - فروشنده

ب - شغل - مشتری

ج - شغل - فروشنده

د - سازمان - مشتری

-۴۷۴ کدام گزینه در پنجره مرتب سازی تمام پنجره ها را به صورت شناور نمایش می دهد؟

الف Arrange windows -

ب Float In windows -

ج Float all windows -

د Tabbed -

-۴۷۵ پنجره هایی هستند که در حقیقت برای مدیریت عملیات در حال اجرای برنامه به کمک کاربر می آید.

الف - جعبه ابزار

ب - پنل ها

ج - منو ها

د - پنجره Help

-۴۷۶ برای نمایش پنل ها از کدام منو استفاده می کنیم؟

الف Edit -

ب View -

ج Select -

د Window -

-۴۷۷ ویژگی ها و تنظیمات اختصاصی ابزارها در کدام نوار قابل تغییر و تنظیم است؟

الف - نوار کنترل

ب - نوار دستورات

ج - نوار وظیفه

د - نوار ابزار

-۴۷۸ پسوند برنامه Illustrator چیست؟

الف FXG -

ب AI -

ج INDD -

د EPS -

- ۴۷۹ کلید میانبر دستور Open کدام است؟

الف Ctrl + O -

ب Alt + O -

ج Ctrl + Alt + O -

د SHIFT + O -

- ۴۸۰ ابزار Measure Tool اطلاعات اندازه گیری را در کدام پنل نمایش می دهد؟

الف Navigator -

ب Measure -

ج Info -

د Color -

- ۴۸۱ اگر در هنگام استفاده از ابزار Direct Selection کلید را پایین نگه دارید این ابزار Group Selection

تبدیل می شود .

الف Alt -

ب Shift -

ج ESC -

د Tab -

- ۴۸۲ کلید میانبر دستور Show Bounding Box کدام است و این دستور در کدام منو قرار دارد؟

الف Shift + Ctrl + S - منوی Window

ب Shift + Ctrl + B - منوی Window

ج Shift + Ctrl + S - منوی View

د Shift + Ctrl + B - منوی View

- ۴۸۳ کلید میانبر ابزار ذره بین کدام کلید می باشد؟

الف CTRL + Z -

ب SPACE -

ج Z -

د M -

- ۴۸۴ اگر بخواهیم از شکل کشیده شده کپی کنیم با انتخاب شکل همزمان کدام کلید را می گیریم و درگ می کنیم ؟

الف ALT -

ب CTRL -

ج SHIFT -

د - ترکیب هر سه کلید

- ۴۸۵ با کدام ابزار میتوان در جای جای فضای صفحه حرکت کرد؟

الف Hand -

ب Zoom -

ج Pen tool -

د Eyedropper -

- ۴۸۶ با استفاده از کدام گزینه می توانید به سرعت به آخرین فایل های ذخیره شده تان دسترسی پیدا نمایید؟

الف - place - file

ب file-open -

ج file-save as -

د file-open Resent -

- ۴۸۷ کلید میانبر **CTRL + Q** چه عملی را انجام می دهد؟

الف - بستن سند پیش رو

ب - بستن خط کش نرم افزار

ج - بستن برنامه

د - بستن تمامی پانلهای کمکی

- ۴۸۸ برای تنظیم روشنایی محیط نرم افزار از کدام گزینه استفاده می کنیم ؟

الف - edite-Pereferences-User Interface -

ب Slice- edite-Pereferences-

ج Units- edite-Pereferences-

د Appearance Of Black- edite-Pereferences-

- ۴۸۹ توسط کدام ابزار می توان کمان ترسیم نمود ؟

الف - LINE SEGMENT -

ب - ARC TOOLS -

ج - SPIRAL TOOLS -

د - HAND TOOLS -

- ۴۹۰ چنانچه در هنگام ترسیم توسط ابزار **Pencil** کلید را پایین نگه دارید یک مسیر بسته ایجاد خواهد شد.

الف - Alt -

ب - Ctrl -

ج - Tab -

د - Shift -

- ۴۹۱ از این ابزار برای ترسیم چهار ضلعی با گوشه های گرد استفاده می شود.

الف - Ellipse -

ب - Rectangle -

ج - Rounded Rectangle -

د - Star -

- ۴۹۲ در هنگام استفاده از ابزار **Flare** دکمه های جهتی چه عملی انجام می دهند؟

الف - جابجایی هاله نورانی

ب - کم یا زیاد کردن اشعه ها و حلقه ها

ج - حذف اشعه ها

د - کوچک یا بزرگ کردن هاله نورانی

- ۴۹۳ کلید میانبر برای نمایش یا پنهان کردن پالت **Brush** کدام است؟

الف + Alt -

ب F7 -

ج Ctrl + B -

د F5 -

- ۴۹۴ با کدامیک از دستورات زیر می توان برای خط یک مسیر، یک رنگ دلخواه تعیین کرد؟

الف Fill Path -

ب Stroke Path -

ج Clipping Path -

د Save Path -

- ۴۹۵ استفاده از کدام یک از ابزار های زیر تعداد گره های موجود بر روی یک مسیر را افزایش می دهد؟

الف freeform pen -

ب delete anchor point -

ج direct selection -

د add anchor point -

- ۴۹۶ نقاطی که سبب اتصال مسیرها به یکدیگر به صورت تند و زاویه دار می شوند، چه نام دارند؟

الف Corner Point -

ب Cusp -

ج Symmetrical -

د Smooth Point -

- ۴۹۷ ابزار SPIRAL TOOLS برای رسم کدام شکل می باشد؟

الف - رسم خطوط مختلف

ب - رسم کمان

ج - رسم بیضی

د - رسم شکل حلزون

- ۴۹۸ در پالت STROKE کدام گزینه خطوط را تکه تکه می کند؟

الف CORNER -

ب DASHED LINE -

ج SCALE -

د ALING STROKE -

- ۴۹۹ برای رسم خطوط کاملاً افقی یا عمودی و یا خطوط با زاویه ۴۵ درجه باید کدام کلید صفحه کلید را همزمان پایین نگه داشت؟

الف shift -

ب Alt -

ج ctrl -

د Ctrl+shift -

- ۵۰۰ دستور offset path چه عملی انجام می دهد ؟

الف - هم خط سازی اشیا

ب - کپی گرفتن از اشیا

ج -توزیع اشیا

د -تغییر شکل اشیا

۵۰۱- کدام پالت تمام ویژگی های اعمال شده به یک OBJECT یا مسیر را نمایش می دهد ؟

الف - SWATCH

ب - GRADIENT

ج - IMAGE

د - APPEARANCE

۵۰۲- کدام یک از فرمان های زیر شکل هارا با هم ادغام می کند؟

الف -فرمان JOIN

ب -فرمان UNIT

ج -فرمان GROUP

د -فرمان EXCLUDE

۵۰۳- در Illustrator برای این که بتوان نقاط موجود در مسیرها را مشاهده یا ویرایش کرد از چه از ابزاری استفاده می کنیم ؟

الف - Convert Anchor Point

ب - Direct Selection

ج - Stroke

د - Selection

۵۰۴- در پنجره Move این گزینه زاویه جابه جایی شی ء مورد نظر را تعیین می کند.

الف - Distance

ب - Preview

ج - Horizontal

د - Angle

۵۰۵- کدام دستور برای معکوس کردن یک ناحیه انتخابی استفاده می شود؟

الف - Reselect

ب - Deselect

ج - Inverse

د - Move

۵۰۶- با کمک این گزینه می توان به شکل مورد نظر عمق داد .

الف - Free Transform

ب - Perspective

ج - Free Distort

د - Constrains

۵۰۷- کدام دستور برای قرینه سازی شیء بکار می رود؟

الف - Rotate

ب - Scale

ج - Reflect

د - Inverse

۵۰۸- توسط کدام گزینه می توان اشیاء را گروه کرد؟

الف - Object -Group

ب - Edit -Group

ج - Nested Group

د - select -Group

۵۰۹- فرمان MINUS FRONT کدام عمل را انجام می دهد ؟

الف - شکل بالایی را از شکل زیرین کم می کند

ب - اشتراک شکل ها را کم می کند

ج - اشتراک دو شکل را نشان می دهد

د - شکل ها را در یک گروه قرار می دهد

۵۱۰- برای تغییر ویژگی های خط دوره از کدام پانل استفاده می کنیم؟

الف - color

ب - swatch

ج - stroke

د - Notes

۵۱۱- اگر بخواهیم stroke انتخابی ما در خارج از frame پیش فرض نرم افزار قرار گیرد کدام گزینه را بر می گزینیم؟

الف - Align stroke to Inside

ب - Align stroke to center

ج - Align stroke to into

د - Align stroke to outside

۵۱۲- هم خط سازی و توزیع اشیا در صفحه سند توسط کدام پانل انجام می شود؟

الف - pathfinder

ب - Align

ج - Text warp

د - Transform

۵۱۳- از ابزار Width برای چه منظوری استفاده می شود؟

الف - ایجاد خط دوره با پهنای متفاوت

ب - انتقال رنگ به اشیا

ج - ترسیم کمان

د - بزرگ نمایی صفحه

۵۱۴- توسط دسنور Make چه عملی انجام می شود؟

الف - تنظیم شفافیت اشیا

ب - تنظیم مود ترکیب اشیا

ج - میان یابی اشکال

د - ایجاد مش گرادیان

۵۱۵- برای تبدیل نقاط یک مسیر از گوشه ای به هموار و بالعکس از کدام ابزار استفاده می شود ؟

الف - Selection

ب - Convert Anchor Point

ج - Add Anchor Point

د - Pen tool

- ۵۱۶ توسط کدام ابزار میتوان شکل ترسیمی را برید؟

الف - Knife

ب - Eyedropper

ج - Warp

د - Bloat

- ۵۱۷ ابزار Blob Brush چه عملی انجام می دهد؟

الف - شکافتن مسیر

ب - بیرون کشیدن یک ترسیمه

ج - جوش دادن دو شی با خصوصیات یکسان

د - ساده سازی یک مسیر برداری

- ۵۱۸ در ساخت یک قلم موی Scatter گزینه Spacing چه چیزی را تنظیم می کند؟

الف - اندازه اشیا پخش شونده

ب - فضای بین اشیا پخش شونده

ج - فاصله بین مسیر و اشیا پخش شونده

د - میزان چرخش اشیا نسبت به مسیر

- ۵۱۹ پهنای قلم مو را در ساخت قلم موهای Art Brushes توسط کدام گزینه تعیین می کنیم ؟

الف - Direction

ب - Overlap

ج - Stretch

د - Width

- ۵۲۰ برای ایجاد یک نقش و اعمال آن به زمینه یا خط دوره یک شی باید آن را به کدام پانل انتقال داد؟

الف - Color

ب - Gradient

ج - Swatches

د - Kuler

- ۵۲۱ با استفاده از این دستور می توانیم یک تصویر BIT MAP را به یک تصویر برداری تبدیل کنیم؟

الف - TRACE

ب - GROUP

ج - JOIN

د - TRIM

- ۵۲۲ دستیابی به اطلاعات فایل های لینک شده از مهم ترین ویژگی های کدام پالت می باشد؟

الف - BRUSH

ب - LINKS

ج - GRADIENT

د-COLOR

۵۲۳- کدام ابزار بر اساس تشابه رنگی اشیاء را انتخاب می کند؟

الف- Selection

ب- Group Selection

ج- Lasso

د- Magic wand

۵۲۴- با استفاده از دستور در منوی Object می توان تعداد سطوح رنگی را در گرادیان تعیین کرد.

الف- Extract

ب- Expand

ج- Radial

د- Liner

۵۲۵- در پنجره Create Object Mesh و در بخش Appearance گزینه flat چه عملی انجام می دهد؟

الف - رنگ شیء را به صورت یکدست و یکنواخت نمایش می دهد

ب - رنگ اصلی شیء را بتدریج در مرکز به رنگ سفید تبدیل می کند

ج - رنگ اصلی شیء را بتدریج در لبه ها به رنگ سفید تبدیل می کند

د - شیء را بی رنگ می کند

۵۲۶- در پنل Transparency گزینه Blending Mode برای چه منظور استفاده می شود؟

الف - میزان شفافیت رنگ شیء

ب - مد آمیختگی

ج - طیف رنگی

د - شبکه بندی شیء

۵۲۷- تبدیلی که در آن تغییر رنگ به صورت خطی و با زاویه داده شده است چه نوع GRADINT می باشد؟

الف- LINER

ب- CORNER

ج- RADIAL

د- ANGLE

۵۲۸- لغزنده های مدل RGB در چه بازه ای مقدار می پذیرد؟

الف - صفر تا ۱۰۰

ب - صفر تا ۲۵۵

ج - ۱۲۸ تا ۱۲۸

د - صفر تا ۲۵۶

۵۲۹- برای ایجاد یک گرادیان شعاعی کدام گزینه از قسمت Type را انتخاب می کنیم؟

الف- Radial

ب- Liner

ج- Angle

د- Feather

۵۳۰- به کمک کدام ابزار میتوان رنگ موجود در هر شیء را به fill منتقل کرد؟

الف - pen tools

ب - Hand

ج - Rectangle

د - Eyedropper

- ۵۳۱ برای انتخاب رنگ سیاه و سفید پیش فرض نرم افزار از کدام گزینه استفاده می کنیم؟

الف - None Apply

ب - Apply color

ج - Default fill and stroke

د - New swatch

- ۵۳۲ برای تعویض رنگ زمینه و خط دوره ی یک شی از کدام گزینه استفاده می کنیم؟

الف - None Apply

ب - Swap fill and stroke

ج - Default fill and stroke

د - New swatch

- ۵۳۳ کدام یک از موده‌های رنگی زیر از رنگ سفید و سیاه خالص و طیف خاکستری ما بین این دو رنگ تشکیل شده است؟

الف - RGB

ب - HSB

ج - CMYK

د - Grayscale

- ۵۳۴ کلید میانبر برای نمایش یا عدم نمایش پنل Character کدام است؟

الف - F5

ب - F4

ج - Ctrl +T

د - Alt +T

- ۵۳۵ توسط کدام گزینه می توان متن را به صورت عمودی نوشت؟

الف - TYPE ON A PATH

ب - VERTICAL TYPE

ج - AREA TYPE

د - PARAGRAPH

- ۵۳۶ کدام گزینه فاصله بین حروف را افزایش می دهد؟

الف - LEADING

ب - KERNING

ج - TRACKING

د - AREA TYPE

- ۵۳۷ کدام گزینه پانل کاراکتر در نوشته های لاتین تمام کاراکترها را به حروف بزرگ تبدیل می کند؟

الف - All caps

ب - subscript

ج small caps -

د superscript -

- ۵۳۸ با استفاده از کدام گزینه می توان خط دوره حروف را استخراج کرد؟

الف largest Area -

ب Bounding Box -

ج text warp -

د create out line -

- ۵۳۹ عملیات تغییر فونت و سبک نوشته از کدام پانل انجام می شود؟

الف paragraph -

ب character -

ج stroke -

د links -

- ۵۴۰ دستور Find And Replace چه عملی را انجام می دهد؟

الف - یافتن و تعویض یک کلمه یا عبارت متنی

ب - جستجو و جایگزینی یک فونت به جای فونت دیگر

ج - تنظیم خصوصیات کادر متنی

د - درج فاصله مجازی

- ۵۴۱ توسط کدام جلوه می توان قطعه مسیر های تشکیل دهنده یک شیء را به صورت دندان دانه دار و ناهموار در آورد؟

الف Rasterize -

ب Roughen -

ج Pucker -

د Bloat -

- ۵۴۲ کدام یک از جلوه های گروه Stylize به معنی جلوه سایه خارجی است؟

الف Feather -

ب Inner Glow -

ج Outer Glow -

د Drop Shadow -

- ۵۴۳ توسط کدام پالت می توان شفافیت را کم و زیاد کرد؟

الف ALIGN -

ب TRANSPARENCY -

ج APPEARANCE -

د GRADIENT -

- ۵۴۴ پانل Graphic Styles برای چه عملیاتی استفاده می شود؟

الف - ایجاد ، اعمال و تکثیر سبکهای کاراکتری

ب - ایجاد ، اعمال و تکثیر سبکهای پاراگرافی

ج - ایجاد ، اعمال و تکثیر سبکهای گرافیکی

د - ایجاد ، اعمال و تکثیر سبکهای سمبل

۵۴۵- با کدام گروه افکت شما می توانید اشیا را به دلخواه محو کنید؟

الف - Blur

ب - Stylize

ج - D3

د - Roughen

۵۴۶- افکت Convert To Shape چه عملی را انجام می دهد؟

الف - محو سازی شی

ب - تبدیل شکل هندسی

ج - سایه و نور دهی

د - سه بعدی سازی

۵۴۷- جلوه های برداری دارای خاصیت و جلوه های پیکسلی دارای خاصیت می باشند .

الف - غیر مخرب و غیر قابل ویرایش و حذف - مخرب و قابل ویرایش و حذف

ب - مخرب و قابل ویرایش و حذف - غیر مخرب و غیر قابل ویرایش و حذف

ج - غیر مخرب و قابل ویرایش و حذف مخرب و غیر قابل ویرایش و حذف

د - مخرب و غیر قابل ویرایش و حذف غیر مخرب و قابل ویرایش و حذف

۵۴۸- در کدام روش، عمل سه بعدی سازی در نتیجه دوران یا دور زدن شی ء حول یک محور صورت می گیرد؟

الف - Extrude And Bevel

ب - Revolve

ج - Rotation

د - Round

۵۴۹- با استفاده از دکمه امکان قرار دادن یک نماد گرافیکی بر روی شیء سه بعدی وجود دارد.

الف - Surface

ب - Shading

ج - Blend

د - Map Art

۵۵۰- روش سه بعدی سازی توسط دستور Extrude And Bevel به کدام روش عمل سه بعدی سازی را انجام می دهد؟

الف - برجسته سازی شی

ب - دور زدن شی حول یک محور

ج - چرخش شی تحت زاویه دلخواه

د - دور زدن و چرخش زاویه ای

۵۵۱- برای گذاشتن شی دوبعدی بر روی شی سه بعدی توسط کدام گزینه سطح مورد نظر برای انداختن شی را انتخاب می کنیم؟

الف - Surface

ب - Shading

ج - Blend

د - Map Art

۵۵۲- گزینه Light Intensity در جلوه Extrude And Bevel برای چه عملی استفاده می شود؟

الف - اندازه نور منعکس شده

ب - تعیین میزان نرمی سایه ها

ج - شدت نور

د - رنگ سایه

-۱۵۵۳ اگر بخواهیم به یک ساختمان از نمای بالای آن نگاه کنید برای نمایش آن از کدام نمای پرسپکتیو استفاده می کنیم؟

الف ۱ - Normal - p

ب ۲ - Normal - p

ج ۳ - Normal - p

د ۴ - Normal - p

-۱۵۵۴ اگر بخواهیم یک ریل راه آهن ترسیم کنیم برای نمایش آن از کدام نمای پرسپکتیو استفاده می کنیم؟

الف ۱ - Normal - p

ب ۲ - Normal - p

ج ۳ - Normal - p

د ۴ - Normal - p

-۱۵۵۵ برای ذخیره یک شبکه پرسپکتیو که خودتان تنظیم کرده اید از کدام منو اقدام می کنیم؟

الف - File

ب - Edit

ج - View

د - Object

-۱۵۵۶ گزینه Snap to grid باعث چه عملی می شود؟

الف - مختصات X و Y شبکه پرسپکتیو را تعیین می کند

ب - شی به شبکه پرسپکتیو چفت می شود

ج - شبکه پرسپکتیو را قفل و یا از حات قفل خارج می کند

د - کل شبکه پرسپکتیو را جا به جا می کند

-۱۵۵۷ در حالت عادی نمایش شبکه پرسپکتیو در کدام نما است؟

الف ۱ - Normal - p

ب ۲ - Normal - p

ج ۳ - Normal - p

د ۴ - Normal - p

-۱۵۵۸ دستور Flatten Artwork در منوی پنل Layer چه کاری انجام می دهد؟

الف - لایه فعال را با لایه زیرین ادغام می نماید

ب - لایه فعال را با لایه روی آن ادغام می نماید

ج - تمام لایه ها را بصورت یک لایه در می آورد

د - فقط لایه هایی که دیده می شوند را باهم ادغام می نماید

-۱۵۵۹ وجود آیکن چشم در کنار لایه نشانه چیست؟

الف - اتصال لایه

ب - گروه شدن لایه

ج - فعال بودن لایه

د - نمایش لایه

- ۵۶۰ با اجرای کدام یک از دستورات زیر لایه های انتخابی ادغام می شوند؟

الف Merge Layer -

ب Merge Selected -

ج Merge Linked -

د Flatten Image -

- ۵۶۱ کدام یک از گزینه های زیر شیء انتخابی را یک سطح به جلو انتقال می دهد؟

الف Bring to front -

ب Bring forward -

ج Send backward -

د Send to back -

- ۵۶۲ کلید میانبر برای پنل لایه ها چیست؟

الف F5 -

ب F6 -

ج F4 -

د F7 -

- ۵۶۳ اگر لایه انتخابی را بر روی آیکن Create New Layer در پنل لایه ها درگ نماییم چه اتفاقی خواهد افتاد؟

الف - یک لایه جدید ایجاد می شود

ب - یک لایه کپی از لایه انتخابی ایجاد می شود

ج - لایه انتخابی به یک لایه جدید منتقل می شود

د - هیچ اتفاقی نمی افتد

- ۵۶۴ ایجاد یک ماسک برشی توسط کدام دستور انجام می پذیرد ؟

الف Clipping Mask -

ب Compound Path -

ج Attributes -

د Divide Object Below -

- ۵۶۵ برای فعال کردن پنل Symbol از استفاده می کنیم .

الف F11 -

ب F8 -

ج Shift +Ctrl + F11 -

د Shift +Ctrl + F8 -

- ۵۶۶ کدامیک از پنل های زیر برای اعمال و مدیریت جلوه های ظاهری مورد استفاده قرار می گیرد؟

الف Appearance -

ب Symbol -

ج Transparency -

د Effect -

- ۵۶۷ ابزار SYMBOL SPRAYER چه عملی انجام می دهد؟

الف -جا به جا کن سمبل

ب -جمع کننده سمبل

ج -افشاننده سمبل

د -تغییر دهنده اندازه سمبل

-۵۶۸ کدام ابزار رنگ سمبل را تغییر می دهد؟

الف-SYMBOL SPINNER

ب-SYMBOL SPRAYER

ج-SYMBOL SIZER

د-SYMBOL STINER

-۵۶۹ کدام گزینه از ابزار SYMBOL شکل ها را کم رنگ تر و شفافیت آن ها را کم می کند؟

الف-SYMBOL SPINNER

ب-SYMBOL SCREENER

ج-SYMBOL SIZER

د-SYMBOL STINER

-۵۷۰ سمبل های ذخیره شده توسط کاربر در کدام قسمت قرار می گیرد؟

الف- User Defined

ب- Other Library

ج- Library

د- Thumbnail

-۵۷۱ در پنجره Symbolism Tools Option گزینه Diameter چه چیزی را تنظیم می کند؟

الف -تنظیم شدت عملکرد سمبل

ب -تنظیم روش عملکرد سمبل

ج -تنظیم محدوده تاثیر گذاری سمبل

د -تنظیم چگالش سمبل ها

-۵۷۲ دستوریک روش اصلی وارد کردن فرمت های مختلف فایل ها شامل گرافیکی، تصویری، متنی، ترسیمی و..... به داخل

اسناد نرم افزار Illustrator است.

الف- Link

ب- Embed

ج- Place

د- Insert

-۵۷۳ فرمت PNG مناسب برای چه نوع خروجی می باشد؟

الف -مناسب برای ذخیره تصاویر در محیط وب

ب -فرمت مختص ترسیمات دو بعدی و سه بعدی در نرم افزار اتوکد

ج -فرمت مخصوص سیستم عامل مکینتاش

د -فرمت لایه باز برای فتوشاپ

-۵۷۴ کدام فرمت هم اطلاعات فایل های برداری و هم اطلاعات فایل های رستر (Bitmap) را در خود نگهداری می کند؟

الف- PSD

ب-PNG

ج-EPS

د-BMP

۵۷۵-گزینه Resolution در خروجی ها به چه معنی می باشد؟

الف -صاف کردن لبه های دنداندار

ب -مود رنگ

ج -حفظ شفافیت پس زمینه

د -کیفیت تصویر (تفکیک پذیری)

۵۷۶-ناحیه ای نشتی که حاشیه اطمینان برای برش خروجی نهایی در هنگام چاپ تنظیم می شود چه نام دارد؟

الف-Bleed

ب-Art board

ج-Spacing

د-Tabbed

۵۷۷-سایز استاندارد برای کارت ویزیت کدام است؟

الف -۸*۴ س

ب -۵*۹ س

ج -۵*۱۰ س

د -۶*۱۲ س

۵۷۸-سایز استاندارد برگه A4 کدام است؟

الف -۲۱۰*۲۹۷ MM

ب -۴۲۰*۲۹۷ MM

ج -۱۸۲*۲۵۷ MM

د -۲۱۰*۱۴۸ MM

۵۷۹-توسط کدام ابزار می توان تصویر را برای صفحات وب چند تکه کرد؟

الف-Blend

ب-Width

ج-Slice

د-Reflect

۵۸۰-از کدام منو میتوان کلید میانبر تعریف کرد؟

الف-File

ب-Edit

ج-View

د-Object

۵۸۱-دستور Clean Up زیر منوی Path از منوی Object چه عملی انجام می دهد؟

الف -اشیا خارج صفحه بوم را پاک می کند

ب -المانهای اضافی سند مانند مسیر ها و باکسهای متنی خالی و اشیا بدون رنگ را پاک می کند

ج -رنگهای بلا استفاده در پانل Swatches را حذف می کند

د - ترسیمه های موجود در لایه های زیرین که دیده نمی شوند را پاک می کند

۵۸۲- کسب و کار به معنای چیست؟

الف - مبادله کالا با کالا

ب - خرید و فروش

ج - خرید و فروش و تجارت

د - معامله با اشخاص حقوقی

۵۸۳- کلید واقعی موفقیت کسب و کار چیست؟

الف - کسب تعهداتی از مشتریان کلیدی

ب - تامین منابع مالی

ج - برخورداری از شبکه ارتباطی قوی

د - منابع انسانی کارآمد

۵۸۴- به توافقنامه ای که برای انجام دادن یک سری فعالیتهای خاص و قابل ملاحظه بین دو طرف منعقد می گردد چه می گویند؟

الف - فرانشیز

ب - اجاره نامه

ج - قرارداد

د - مجوز

۵۸۵- بیان مهارتها، پیش زمینه و توانایی بالقوه کارکنان و همچنین بیان چیزی که انجام می گردد اشاره به کدام مفهوم دارد؟

الف - طراحی شغل

ب - تجزیه و تحلیل شغل

ج - مدل کسب و کار

د - شرح شغل

۵۸۶- کدام یک جزء بخش های اصلی تنظیم یک قرارداد حقوقی نمی باشد؟

الف - طرفین قرارداد

ب - موضوع قرارداد

ج - پیوست های قرارداد

د - مدت قرارداد

۵۸۷- در انجام یک پروژه **Illustrator** کدام گزینه جزء موارد الزامی نمی باشد؟

الف - طراحی

ب - مشورت

ج - اجرا

د - خلاقیت